

Ortsgemeinde Langenhahn

Westerwaldkreis

Verbandsgemeinde Westerbург

H a u s h a l t s s a t z u n g u n d H a u s h a l t s p l a n

der Ortsgemeinde Langenhahn

für das Haushaltsjahr

2022

Haushaltsplan Langenhahn 2022

Inhaltsverzeichnis

	Seite
1. Haushaltssatzung	1-2
2. Vorbericht	3-24
3. Gesamtergebnis- und Finanzhaushalt nach § 2 GemHVO	25-28
nachrichtlich: Gesamtfinauzhaushalt f. Aufsichtsbehörde	29-32
4. Investitionsübersicht	33-40
5. Gliederung Teilhaushalte (Übersicht über die Teilhaushalte gem. § 4 Abs. 4 GemHVO)	41-42
6. Produkthaushalt Teilhaushalte	43-86
7. Bilanz	87-88
8. Übersicht über die Verpflichtungsermächtigungen	89-90
9. Übersicht über den voraussichtlichen Stand der Verbindlichkeiten zum Ende des Haushaltsjahres (einschl. Kreditübersicht)	91-92
10. Übersicht zur Beurteilung der dauernden Leistungsfähigkeit	93-94
11. Übersicht über die Wirtschaftslage und die voraussichtliche Entwicklung der Unternehmen, an denen die Gemeinde mit mehr als 50 v.H. beteiligt ist und der Zweckverbände, bei denen die Gemeinde Mitglied ist.	95-96
12. Stellenplan	97-98
13. Haushaltsvermerke	99-100

**Haushaltssatzung
der Ortsgemeinde Langenhahn für das Jahr 2022
vom _____**

Der Gemeinderat hat auf Grund von § 95 Gemeindeordnung in der derzeit geltenden Fassung folgende Haushaltssatzung beschlossen:

§ 1 Ergebnis- und Finanzhaushalt

Festgesetzt werden

1. im Ergebnishaushalt

der Gesamtbetrag der Erträge auf	3.960.500,00	Euro
der Gesamtbetrag der Aufwendungen auf	3.566.150,00	Euro
der Jahresüberschuss / Jahresfehlbetrag auf	394.350,00	Euro

2. im Finanzhaushalt

der Saldo der ordentlichen Ein- und Auszahlungen auf	446.310,00	Euro
die Einzahlungen aus Investitionstätigkeit auf	3.000,00	Euro
die Auszahlungen aus Investitionstätigkeit auf	637.550,00	Euro
der Saldo der Ein- und Auszahlungen aus Investitionstätigkeit auf	-634.550,00	Euro
der Saldo der Ein- und Auszahlungen aus Finanzierungstätigkeit auf	188.240,00	Euro

§ 2 Gesamtbetrag der vorgesehenen Kredite

Der Gesamtbetrag der vorgesehenen Kredite, deren Aufnahme zur Finanzierung von Investitionen und Investitionsförderungsmaßnahmen erforderlich ist, wird festgesetzt für

zinslose Kredite auf	0,00	Euro
verzinsten Kredite auf	0,00	Euro
zusammen auf	0,00	Euro

§ 3 Steuersätze

Die Steuersätze für die Gemeindesteuern werden wie folgt festgesetzt:

Grundsteuer A auf	300	v.H.
Grundsteuer B auf	365	v.H.
Gewerbsteuer auf	365	v.H.

Die Hundesteuer beträgt für Hunde, die innerhalb des Gemeindegebietes gehalten werden

für den ersten Hund	35,00	Euro
für den zweiten Hund	50,00	Euro
für jeden weiteren Hund	80,00	Euro
für den ersten gefährlichen Hund	205,00	Euro
für den zweiten gefährlichen Hund	310,00	Euro
für jeden weiteren gefährlichen Hund	310,00	Euro

§ 4 Eigenkapital

Der Stand des Eigenkapitals zum 31.12.2020 betrug	8.142.139,43	Euro
Der voraussichtliche Stand des Eigenkapitals zum 31.12.2021 beträgt	7.746.811,43	Euro
und zum 31.12.2022	8.141.161,43	Euro

§ 5 Über- und außerplanmäßige Aufwendungen und Auszahlungen

Erhebliche über- und außerplanmäßige Aufwendungen oder Auszahlungen gemäß § 100 Abs. 1 Satz 2 GemO liegen vor, wenn im Einzelfall 1.500 Euro überschritten sind.

Langenhahn, den

Ortsgemeinde Langenhahn

Frank Weingarten, Ortsbürgermeister

VORBERICHT

zum Haushaltsplan 2022
der Ortsgemeinde Langenhahn

VORBERICHT

gemäß § 6 Gemeindehaushaltsverordnung (GemHVO)

Gliederung des Vorberichtes

1. Allgemeine Vorbemerkungen
2. Entwicklung der Haushaltswirtschaft
 - 2.1 Entwicklung der Jahresergebnisse
 - 2.2 Entwicklung der Finanzmittelüberschüsse und –fehlbeträge
 - 2.3 Entwicklung des Eigenkapitals
3. Haushaltsjahr 2021
 - 3.1 Statistische Angaben
 - 3.2 Ergebnishaushalt
 - 3.3 Finanzhaushalt
 - 3.4 Haushaltsausgleich
4. Entwicklung der Investitionen
5. Entwicklung der Investitions- und Liquiditätskredite; Entwicklung der liquiden Mittel
 - 5.1 Entwicklung der Investitionskredite
 - 5.2 Entwicklung der eigenen liquiden Mittel
6. Stellenplan

Funktion des Vorberichtes

§ 6 GemHVO schreibt dem Vorbericht die Aufgabe zu, einen Überblick über die Entwicklung der Haushaltswirtschaft im Haushaltsjahr unter Einbeziehung insbesondere der beiden Haushaltsvorjahre zu geben. Die durch den Haushalt gesetzten Rahmenbedingungen sind zu erläutern. Darüber hinaus soll er einen Ausblick auf wesentliche Veränderungen der Rahmenbedingungen der Planung und die Entwicklung wichtiger Planungskomponenten innerhalb des Zeitraumes der Ergebnis- und Finanzplanung geben.

1. Allgemeine Vorbemerkungen

Neue Finanzsoftware ab dem Jahr 01.01.2022

Nach 15 Jahren wird die Verbandsgemeinde Westerburg ab dem 01.01.2022 auf eine neue Finanzsoftware umstellen. Der vorliegende Haushaltsplan wurde in dieser neuen Software erstellt.

Im Zuge der Umstellung wurde die Produkt- und Kontenstruktur überarbeitet. Dabei wurden zum einen die Anforderungen des neuen Softwareanbieters, zum anderen aber auch statistische Anforderungen sowie eigene Auswertungswünsche einheitlich umgesetzt.

Bisher waren die Produkte im Haushalt durch Punkte getrennt. Dies benötigte der bisherige Softwareanbieter, um Auswertungen auf verschiedenen Ebenen anbieten zu können. Ab dem Jahr 2022 wird dies nicht mehr erforderlich sein, so dass die Produkte künftig ohne Punkte dargestellt werden.

Beispiele:

Produktbezeichnung alt	Produktbezeichnung neu ab 2022
1.1.1.0 – Verwaltungssteuerung/Gremien	1110 - Verwaltungssteuerung (Bürgermeister und Gremien)
3.6.5.0 - Tageseinrichtungen für Kinder	3650 - Tageseinrichtungen für Kinder

Größere strukturelle Anpassungen gibt es insbesondere im Bereich der Öffentlichen Einrichtungen. Als übergeordnete Ebene wird auch dort das vierstellige Produkt angedruckt. So umfasst z. B. das Produkt „5731 - Kommunale allgemeine Einrichtungen und Unternehmen“ die kumulierten Ansätze aller Öffentlichen Einrichtungen.

Darüber hinaus werden auch weiterhin die Ansätze für die einzelnen Gebäude angedruckt. Dies erfolgt auf der Ebene der sog. Kostenstellen. Diese Kostenstellen sind 8-stellig. Diese acht Stellen setzen sich in der Regel wie folgt zusammen:

4-stellige Produktnummer + 2-stellige Gemeindenummer + 2-stellige laufende Nummerierung

Somit sehen die Kostenstellen für die Kommunalen Einrichtungen der Ortsgemeinde Langenhahn wie folgt aus:

57311501	-	Mehrzweckhaus (ehem. alte Schule)
57311502	-	Mehrzweckhalle Langenhahn
57311503	-	Mehrzweckheinrichtung (Backhaus) L -Hinterkirchen
57311504	-	Proberaum (Spretzhaus) L - Hölzenhausen
57311505	-	Grillhütte L - Hölzenhausen

Rechnungsergebnisse 2020

Im Haushaltsplan 2022 müssen grundsätzlich die Rechnungsergebnisse für das Haushaltsjahr 2020 ausgewiesen werden. Aufgrund der Softwareumstellung können die vorläufigen Rechnungsergebnisse nicht flächendeckend im Plan angedruckt werden. Es wurde im Vorfeld mit der Aufsichtsbehörde dahingehend eine Absprache getroffen, dass die Rechnungsergebnisse im Gesamthaushalt sowie bei dem Produkt 6110 dargestellt werden. Bei allen anderen Produkten stellt der Haushaltsplan keine Rechnungsergebnisse dar.

Sonderposten für Belastungen aus dem kommunalen Finanzausgleich

Sonderposten für Belastungen aus dem kommunalen Finanzausgleich gemäß § 38 Abs. 6 GemHVO wurden bei der Ortsgemeinde Langenhahn nicht gebildet.

Planungsjahre 2023 - 2025

An dieser Stelle sei darauf hingewiesen, dass die geplanten Einnahmen aus Steuern, Zuweisungen und Umlagen in den Jahren 2023 – 2025 lediglich eine grobe Vorrechnung sind. Zu diesem Zeitpunkt kann keine verlässliche Aussage über die Entwicklung dieser Positionen getroffen werden, so dass sich das Ergebnis beim Produkt 6110 in diesen Jahren durchaus auch wesentlich gegenüber dem Plan 2022 verändern kann.

Auch enthalten die Planungsjahre noch keine einmaligen Maßnahmen, so dass sich dadurch das Jahresergebnis ebenfalls entsprechend verändern wird.

2. Entwicklung der Haushaltswirtschaft

2.1 Übersicht über die Entwicklung der Jahresergebnisse (gemäß Muster 27 zu § 93 Abs. 4 GemO)

Übersicht über die Entwicklung der Jahresergebnisse (gemäß § 2 Abs. 1 Satz 1 Posten E 23 GemHVO)			
lfd. Nr.	Jahr	Jahr	Betrag in € ²
1	5. Haushaltsvorjahr (festgestellter Jahresabschluss)	2017	111.711,61
2	4. Haushaltsvorjahr (festgestellter Jahresabschluss)	2018	385.904,18
3	3. Haushaltsvorjahr (festgestellter Jahresabschluss)	2019	545.937,52
4	2. Haushaltsvorjahr (festgestellter Jahresabschluss)	2020	356.698,59
5	1. Haushaltsvorjahr (Ansatz einschl. Nachträge)	2021	-395.328,00
6	Haushaltsjahr (Ansatz)	2022	394.350,00
7	Zwischensumme (lfd. Nr. 1 - 6)		1.399.273,90
8	1. Haushaltsfolgejahr (Planung)	2023	96.370,00
9	2. Haushaltsfolgejahr (Planung)	2024	97.550,00
10	3. Haushaltsfolgejahr (Planung)	2025	95.830,00
11	Summe		1.689.023,90

2.2 Übersicht über die Über-/Unterdeckung im Finanzhaushalt (gemäß Muster 28 zu § 93 Abs. 4 GemO)

Übersicht über die Über-/Unterdeckung im Finanzhaushalt bzw. in der Finanzrechnung					
Ifd. Nr.	Jahr	Jahr	Saldo der ordentlichen und außerordentlichen Ein- und Auszahlungen	./. planmäßige Tilgung	= Betrag
			(§ 2 Abs. 1 Satz 1 Posten F 23 GemHVO)	(§ 2 Abs. 1 Satz 1 Posten F 36 GemHVO)	
in €					
1	5. Haushaltsvorjahr (lt. festgestelltem Jahresabschluss)	2017	-12.038,84	0,00	-12.038,84
2	4. Haushaltsvorjahr (lt. festgestelltem Jahresabschluss)	2018	385.645,14	0,00	385.645,14
3	3. Haushaltsvorjahr (lt. festgestelltem Jahresabschluss)	2019	534.578,45	0,00	534.578,45
4	2. Haushaltsvorjahr (lt. festgestelltem Jahresabschluss)	2020	498.046,89	0,00	498.046,89
5	1. Haushaltsvorjahr (Ansatz einschl. Nachträge)	2021	-343.490,00	0,00	-343.490,00
6	Haushaltsjahr (Ansatz)	2022	446.310,00	0,00	446.310,00
7	Zwischensumme (Ifd. Nr. 1 bis 6)	/	1.509.051,64	0,00	1.509.051,64
8	1. Haushaltsfolgejahr (Planung)	2023	148.020,00	0,00	148.020,00
9	2. Haushaltsfolgejahr (Planung)	2024	147.140,00	0,00	147.140,00
10	3. Haushaltsfolgejahr (Planung)	2025	144.200,00	0,00	144.200,00
11	Summe	/	1.948.411,64	0,00	1.948.411,64

2.3 Übersicht über die Entwicklung des Eigenkapitals (gemäß Muster 29 zu § 95 Abs. 3 GemO)

Übersicht über die Entwicklung des Eigenkapitals			
Ifd. Nr.	Ergebnis (gem. § 2 Abs. 1 Satz 1 Posten E 23)	Betrag	nachrichtlich: aufgelaufenes Eigenkapital
			in €
1	Eigenkapital zum 31.12. des dritten Haushaltsvorjahres		7.785.440,84
2	+ Jahresergebnis des zweiten Haushaltsvorjahres	356.698,59	8.142.139,43
3	+ Ansatz für Jahresergebnis des Haushaltsvorjahres	-395.328,00	7.746.811,43
4	+ Ansatz für Jahresergebnis des Haushaltsjahres	394.350,00	8.141.161,43
5	+ geplantes Jahresergebnis des Haushaltsfolgejahres	96.370,00	8.237.531,43
6	+ geplantes Jahresergebnis des 2. Haushaltsfolgejahres	97.550,00	8.335.081,43
7	+ geplantes Jahresergebnis des 3. Haushaltsfolgejahres	95.830,00	8.430.911,43

3. Haushaltsjahr 2022

3.1 Statistische Angaben

Einwohnerzahl

a) nach der letzten Volkszählung vom 09.05.2011:	1.342
b) nach der Forstschreibung Stand vom 30.06.2021:	1.402

Fläche*

Gesamtfläche des Gemeindegebiets	575 ha
davon Waldfläche	39,4 %

* Quelle: statistisches Landesamt RLP

3.2 Ergebnishaushalt

Der Ergebnishaushalt bzw. die Ergebnisrechnung sind vergleichbar einer betrieblichen Gewinn- und Verlustrechnung (GuV). Hierin enthalten ist die periodengerechte Darstellung aller anfallenden Erträge und Aufwendungen. Dazu gehören auch Positionen ohne Zahlungswirksamkeit wie Aufwendungen aus Abschreibungen auf das Anlagevermögen (AfA) und deren Gegenpart, die Erträge aus der Auflösung von Sonderposten aus Zuwendungen und Beiträgen. Ebenfalls nicht zahlungswirksam sind die Zuführungen zu den zu bildenden Rückstellungen (beispielsweise für Ehrensoldrückstellungen, nicht genommenen Urlaub, Überstunden).

Nicht Gegenstand des Ergebnishaushaltes sind alle im Zusammenhang mit der Investitionstätigkeit stehenden Einzahlungen aus Zuwendungen und Krediten und die Auszahlungen für die Investitionen selbst sowie die Auszahlungen für die Tilgung von Investitionskrediten.

Vorgenannte Beschreibung erklärt auch, weshalb Ergebnishaushalt bzw. Ergebnisrechnung und Finanzhaushalt bzw. Finanzrechnung zahlenmäßig nicht übereinstimmen.

Nachfolgend sind die wesentlichen Summen und Salden des Ergebnishaushaltes dargestellt:

Ifd. Nr.	Bezeichnung	Ergebnis HH-Plan 2020	Ansatz HH-Plan 2021	Ansatz HH-Plan 2022
		EUR		
E8	lfd. Erträge aus Verwaltungstätigkeit	3.655.392,45	3.191.425,00	3.960.500,00
E15	lfd. Aufwendungen aus Verwaltungstätigkeit	3.292.857,11	3.583.553,00	3.558.650,00
E16	laufendes Ergebnis aus Verwaltungstätigkeit (Saldo 10 – 19)	362.535,34	-392.128,00	401.850,00
E17	Zins- u. sonst. Finanzerträge	1.170,33	0,00	0,00
E18	Zins- u. sonst. Finanzaufwendungen	7.007,08	3.200,00	7.500,00
E19	Finanzergebnis (Saldo 21 – 22)	-5.836,75	-3.200,00	-7.500,00
E23	Jahresergebnis (Überschuss / Fehlbetrag) (Summe 20 + 23)	356.698,59	-395.328,00	394.350,00

Im Folgenden soll auf die wesentlichen Ertrags- und Aufwandspositionen des Ergebnishaushaltes erläuternd eingegangen werden.

Erträge

Steuern und ähnliche Abgaben (Ansatz 3.249.050 €)

Diese Position beinhaltet die Einnahmen aus den Realsteuern sowie dem Gemeindeanteil an der Einkommen- und der Umsatzsteuer, die Hundesteuer sowie die Zuweisungen aus dem Familienleistungsausgleich.

Die Hebesätze bleiben gegenüber dem Vorjahr gleich, die Entwicklung der Hebesätze bei den Grundsteuern stellt sich nun wie folgt dar:

Steuerart	Hebesatz 2018 v.H.	Hebesatz 2019 v.H.	Hebesatz 2020 v.H.	Hebesatz 2021 v.H.	Hebesatz 2022 v.H.
Grundsteuer A	300	300	300	300	300
Grundsteuer B	365	365	365	365	365
Gewerbsteuer	365	365	365	365	365

Gemeindeanteil Einkommensteuer, Gemeindeanteil an der Umsatzsteuer, Familienleistungsausgleich

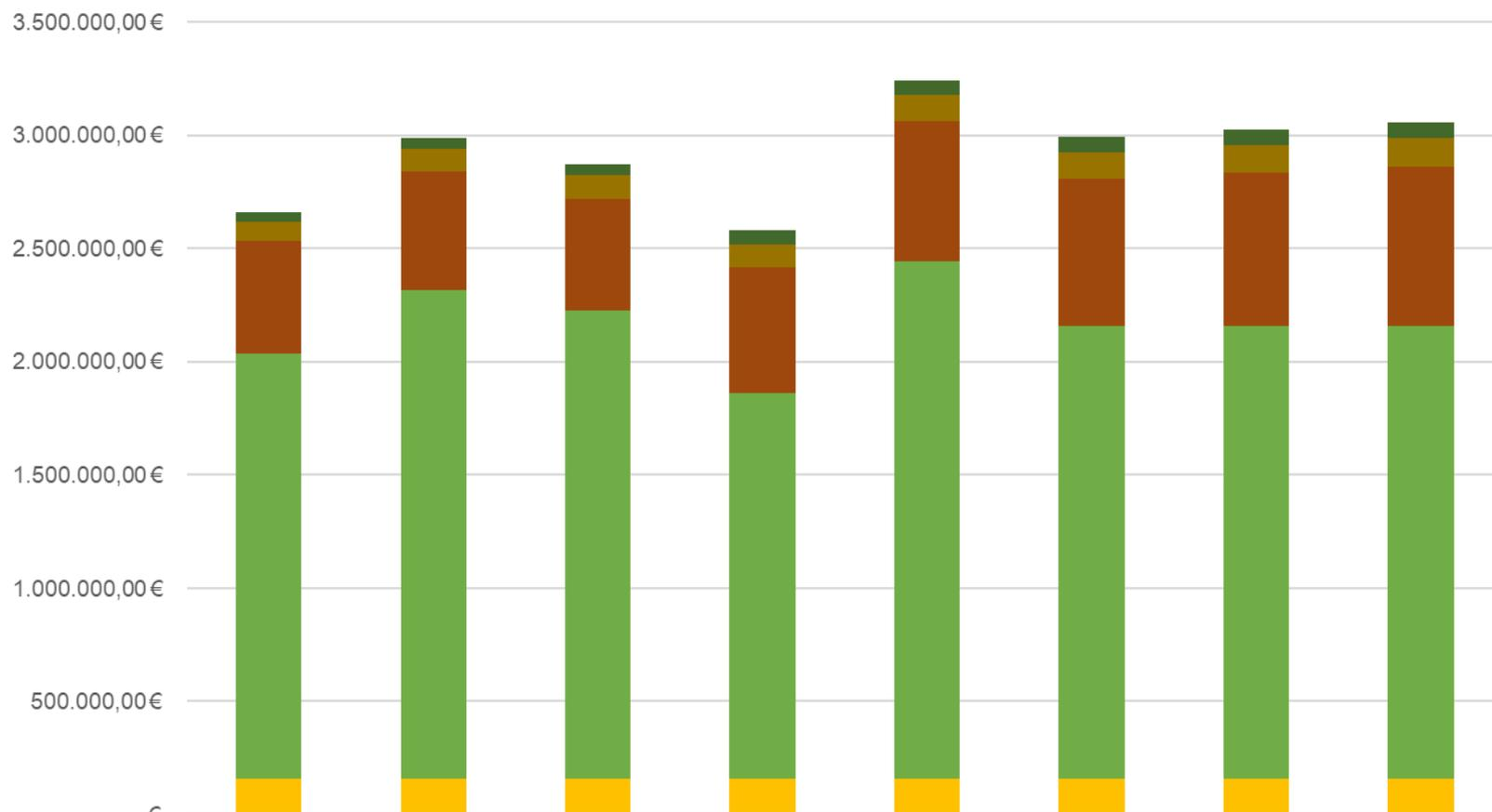
Nach der Regelung des Art. 106 Abs. 5 Grundgesetz erhalten die Gemeinden einen Anteil am Aufkommen der Einkommensteuer, der von den Ländern an ihre Gemeinden auf der Grundlage der Einkommensteuerleistungen ihrer Einwohner weiterzuleiten ist.

Seit 1998 erhalten die Gemeinden gemäß Art. 106 Abs. 5a Grundgesetz einen Anteil am Aufkommen der Umsatzsteuer, der von den Ländern auf der Grundlage eines orts- und wirtschaftsbezogenen Schlüssels an ihre Gemeinden weitergeleitet wird.

Im Rahmen des Familienleistungsausgleiches nach § 21 LFAG erhalten die Gemeinden und kreisfreien Städte, außerhalb des Steuerverbundes, eine Kompensationsleistung aus dem Umsatzsteueranteil der Länder zum Ausgleich der Mehrbelastungen, die Ihnen durch die Mitfinanzierung des Kindergeldes entstehen. Die Zuweisungen werden analog der Aufteilung des Gemeindeanteils an der Einkommensteuer aufgeteilt.

Der Ansatz für die Gemeindeanteile an der der Einkommens- und der Umsatzsteuer sowie für die Ausgleichsleistungen wurden auf Basis der vom Ministerium des Inneren, für Sport und Infrastruktur vorgegebenen Orientierungsdaten ermittelt. Die Entwicklung der Ansätze sind der nachfolgenden Tabelle zu entnehmen.

Einnahmen aus Steuern und ähnlichen Abgaben



- €	2018	2019	2020	2021*	2022*	2023*	2024*	2025*
■ Zahlung nach § 21 LFAG	45.460,39 €	51.873,14 €	49.609,97 €	63.390,00 €	64.310,00 €	68.000,00 €	70.000,00 €	71.000,00 €
■ Gemeindeanteil Umsatzsteuer	83.797,31 €	96.175,96 €	103.983,21 €	100.330,00 €	116.670,00 €	120.000,00 €	123.000,00 €	125.000,00 €
■ Gemeindeanteil Einkommenssteuer	498.365,34 €	527.818,77 €	490.625,80 €	555.650,00 €	621.180,00 €	646.000,00 €	674.000,00 €	701.000,00 €
■ Gewerbesteuer	1.875.978,87 €	2.155.362,43 €	2.070.062,49 €	1.700.000,00 €	2.282.000,00 €	2.000.000,00 €	2.000.000,00 €	2.000.000,00 €
■ Grundsteuer B	156.572,40 €	157.128,89 €	156.947,58 €	156.960,00 €	158.070,00 €	158.070,00 €	158.070,00 €	158.070,00 €
■ Grundsteuer A	1.862,52 €	1.848,77 €	1.855,92 €	1.840,00 €	1.880,00 €	1.880,00 €	1.880,00 €	1.880,00 €

■ Grundsteuer A
 ■ Grundsteuer B
 ■ Gewerbesteuer
 ■ Gemeindeanteil Einkommenssteuer
 ■ Gemeindeanteil Umsatzsteuer
 ■ Zahlung nach § 21 LFAG

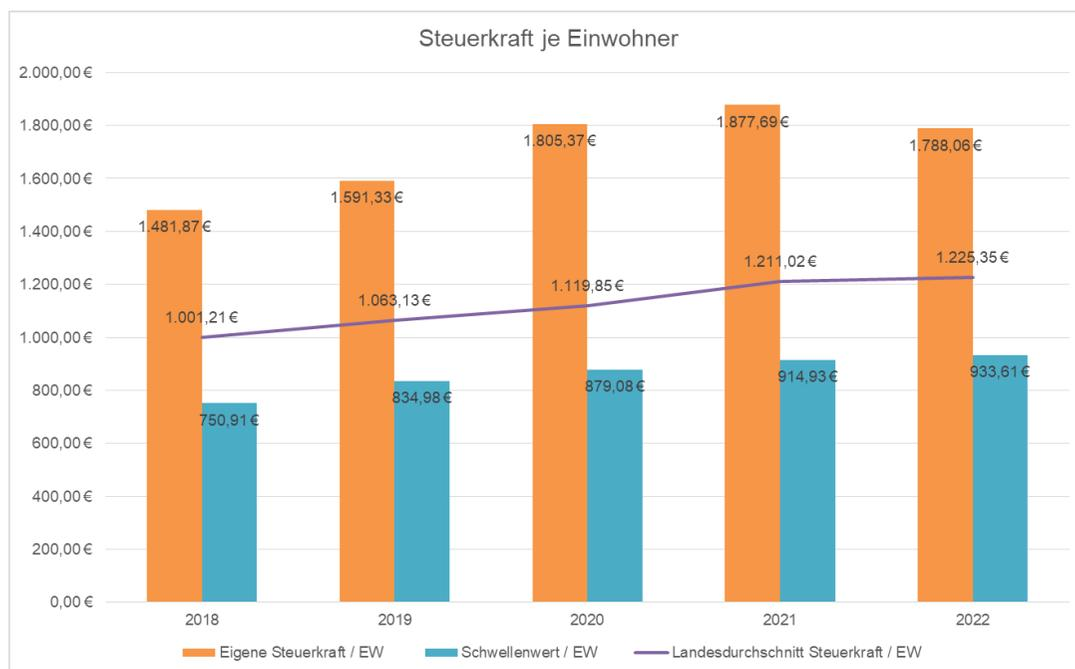
Zuwendungen und allgemeine Umlagen und sonstige Transfererträge (Ansatz 516.000,00 €)

Hier werden Erträge aus der Schlüsselzuweisung A, von Landes- und Kreiszuweisungen sowie die nicht zahlungswirksamen Erträge aus der Auflösung von Sonderposten ausgewiesen.

Außerdem sind hier Zuwendungen für den Kindergarten des Westerwaldkreises von 446.300 € aufgeführt.

Schlüsselzuweisung A

Ortsgemeinden, deren eigene Steuerkraft unter dem Schwellenwert (75 % der landesdurchschnittlichen Steuerkraft) liegt, erhalten die Schlüsselzuweisung A. Die Ortsgemeinde Langenhahn erhält aufgrund ihrer hohen Steuerkraft keine Schlüsselzuweisung A.



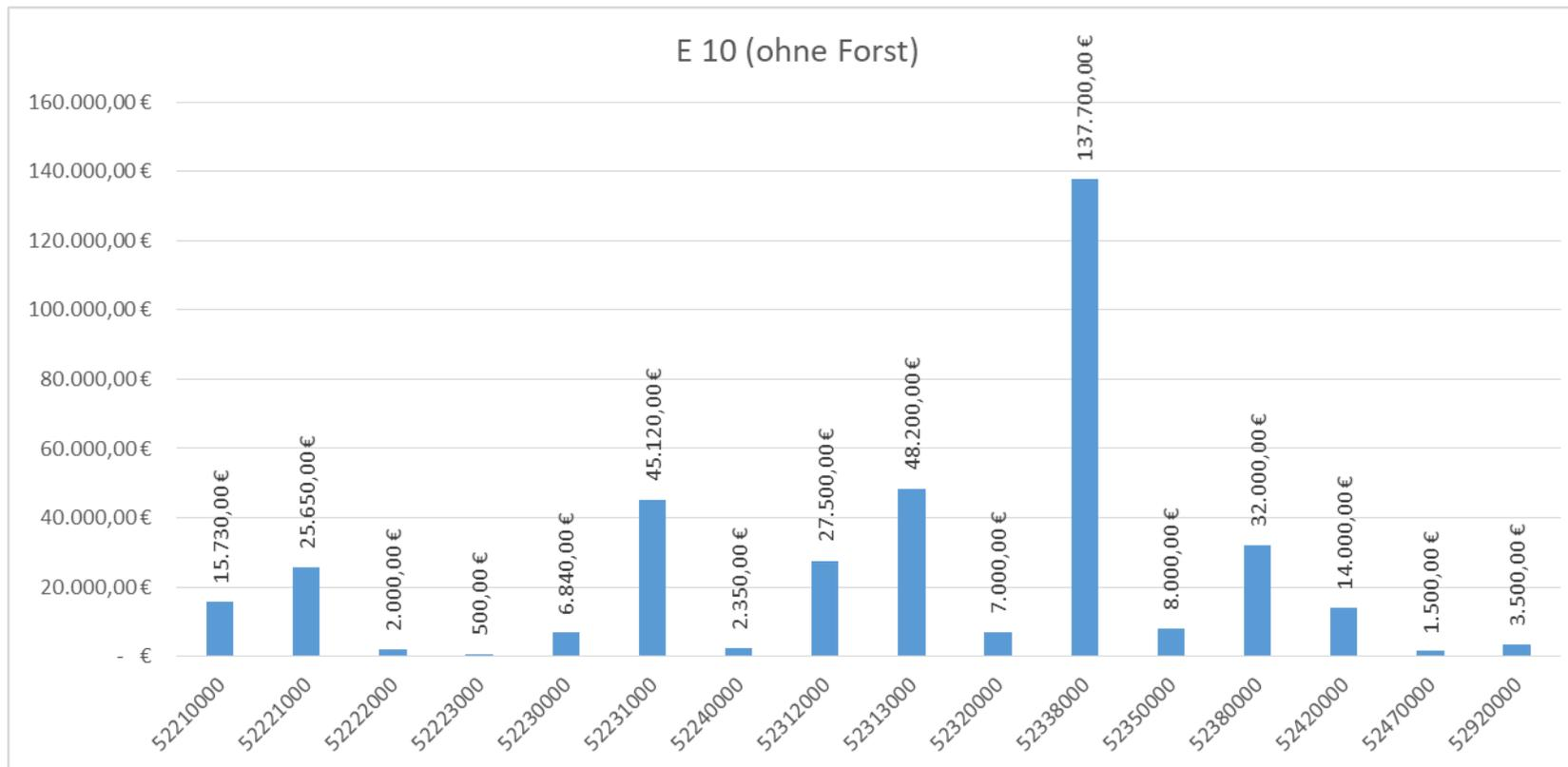
Aufwendungen

Personalaufwendungen (Ansatz 626.800,00 €)

Unter dieser Position werden die Aufwendungen für den ehrenamtlichen Bürgermeister, die Beigeordneten, die ehrenamtlichen Rats- und Ausschussmitglieder sowie die Aufwendungen für Gemeindearbeiter und das Kindergartenpersonal und sonst. nebenberuflich Beschäftigten produktübergreifend zusammengefasst.

Aufwendungen für Sach- und Dienstleistungen (Ansatz 482.100,00 €)

Hier werden alle Aufwendungen erfasst, die der Gemeinde zur Unterhaltung Ihrer Liegenschaften, Gebäude, Straßen und Geräte entstehen.

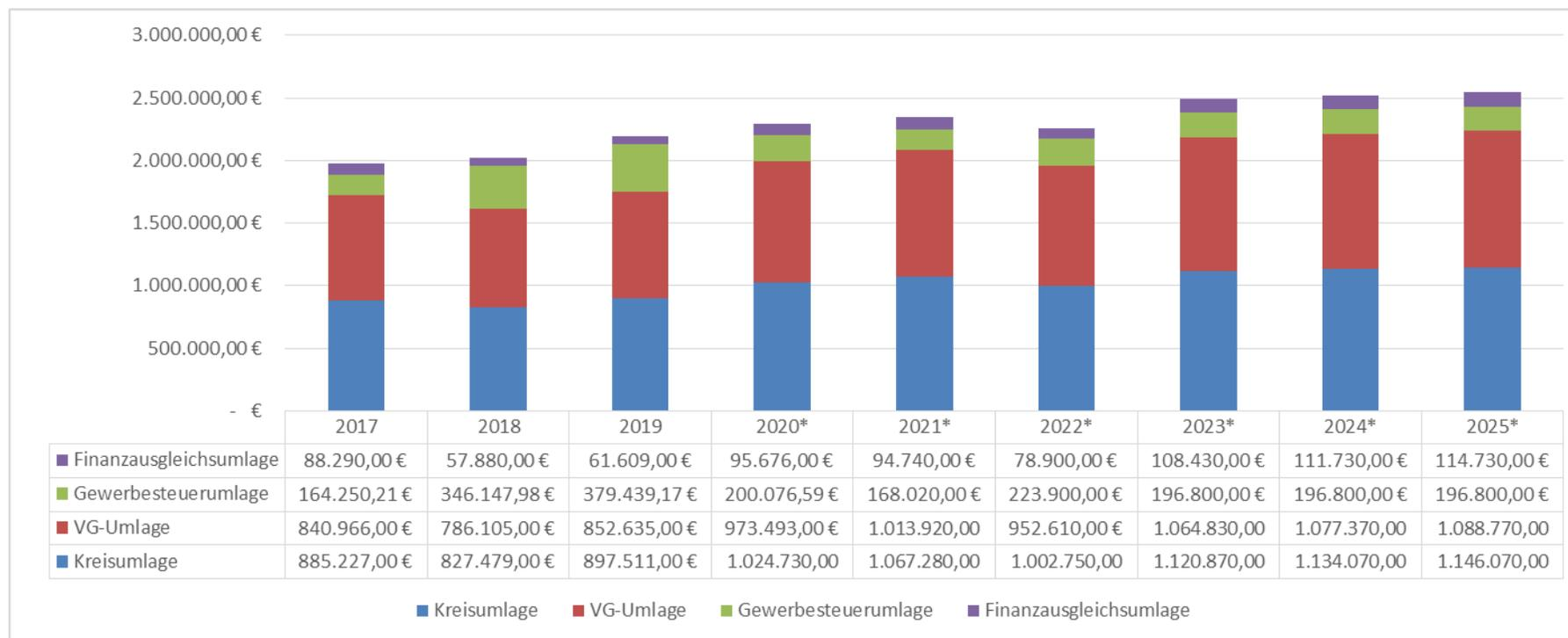


In den oben aufgeführten Summen sind folgende einmalige Maßnahmen mit veranschlagt:

1142.52312000	Erdarbeiten Regenrückhaltebecken	25.000,00 €
3661.52380000	Fallschutzmatten für alle Spielplätze	12.500,00 €
5411.52338000	Fahrbahnsanierung Ringstraße	10.000,00 €
5411.52338000	Pflasterarbeiten Parkplatz am Kreisel	5.000,00 €
5411.52338000	Neue Straßenschilder	3.000,00 €
5731.52313000	Sanierung Dach, Gebälk, Schornstein (Alte Schule)	20.000,00 €
5731.52313000	Außenputzarbeiten (Alte Schule)	5.000,00 €
5731.52313000	Neue Heizung (Spretzehaus)	10.000,00 €
5559.52338000	Sanierung Fußweg Langenhahn – Hintermühlen (inkl. Planungskosten)	87.500,00 €
5559.52338000	Ausbesserungsarbeiten Brücke MarkusMühle	5.000,00 €

Zuwendungen, Umlagen und sonstige Transferaufwendungen (Ansatz 2.260.830,00 €)

Diese Position beinhaltet zum einen die Aufwendungen für Gewerbesteuerumlage, Kreis- und Verbandsgemeindeumlage sowie die Finanzausgleichsumlage. Darüber hinaus werden Aufwendungen für Zuschüsse an die Ortsvereine dargestellt.



Der Haushaltsplan sieht darüber hinaus für das Haushaltsjahr 2022 die folgenden Zuwendungen an Dritte vor:

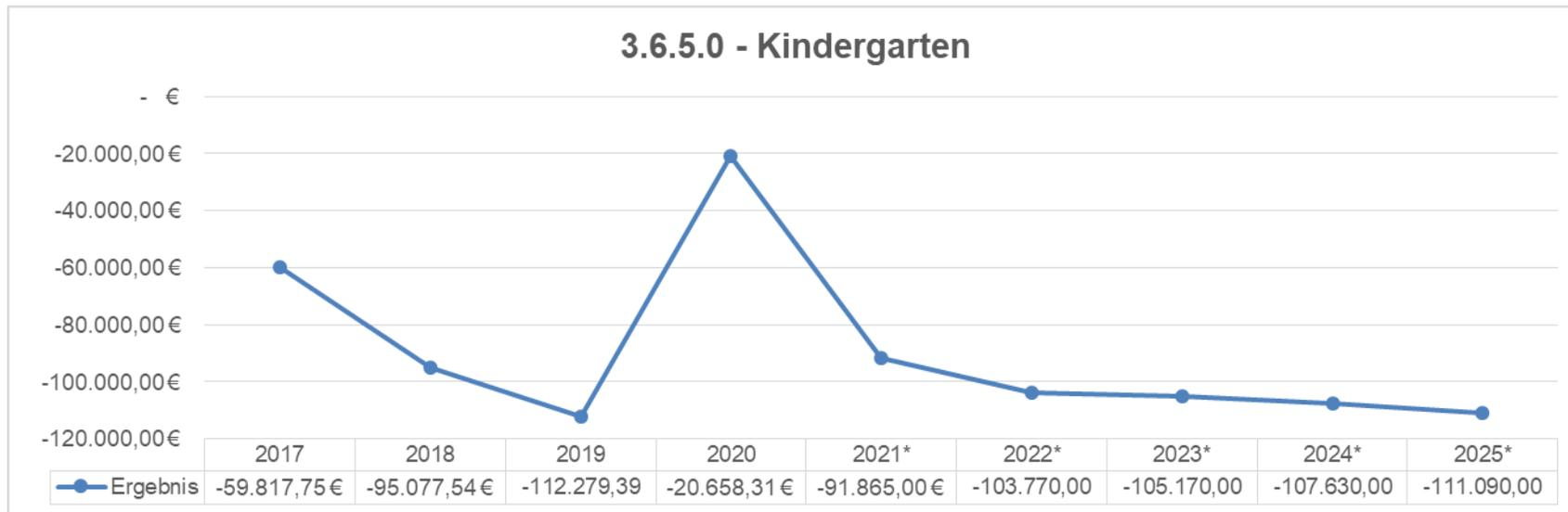
Planungsstelle	Bezeichnung	Betrag EUR
2811.54190000	Lebenshilfe	20,00
2811.54190000	DJH	25,00
2811.54190000	DRK	25,00
4241.54190000	Sportverein Langenhahn für Bewirtschaftung u. Unterhaltung Sportplatz	2.600,00

Übersicht über wesentliche Haushaltsbereiche

3.6.5.0 – Kindergarten

Die Ortsgemeinde Langenhahn ist Trägerin einer eigenen Kindertagesstätte. Einen Überblick über die Entwicklung der Jahresergebnisse ist in der aufgeführten Grafik dargestellt.

Die Verbandsgemeinde Westerbürg konnte im letzten Jahr den Rückstand bei der Erstellung der Jahresabschlüsse erheblich reduzieren. Daher wurde die endgültige Abrechnung des Kindergartens mit dem Westerwaldkreis nicht mehr in das Vorjahr gebucht, sondern ab dem Jahr 2019 erst im Folgejahr berücksichtigt. Dadurch ergibt sich im Jahr 2019 ein schlechteres Ergebnis gegenüber den Vorjahren und in 2020 dementsprechend ein besseres.

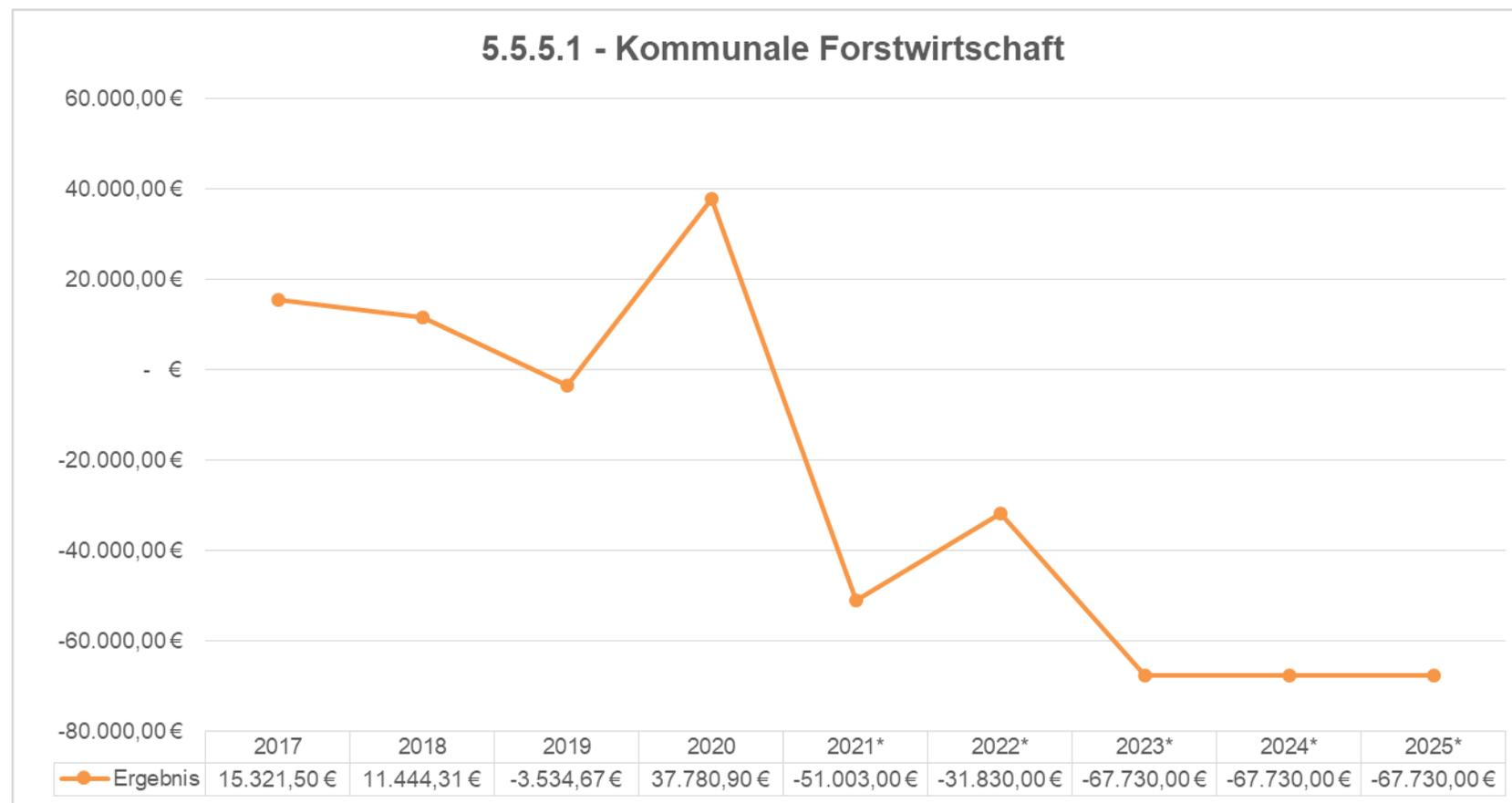


5.5.5.1 – Kommunale Forstwirtschaft

Der Forstwirtschaftsplan für das Jahr 2022 wurde vom Ortsgemeinderat am 22.11.2021 beschlossen. Insbesondere durch den Befall des Borkenkäfers ist in den nächsten Jahren mit einem massiven Verlust im Bereich der Forstwirtschaft zu rechnen.

Im Jahr 2020 fiel das Ergebnis durch die massiven Rodungsarbeiten und den daraus resultierenden Einnahmen, wesentlich besser aus als geplant. Für das Jahr 2021 kann zum Zeitpunkt der Erstellung dieses Haushaltsplans noch keine endgültige Aussage über das Ergebnis getroffen werden. Es kann allerdings davon ausgegangen werden, dass sich das Ergebnis auch in diesem Jahr gegenüber der Planung nochmals verbessert hat, insbesondere durch nicht eingeplante Zuwendungen durch das Land und den Bund.

In den Folgejahren muss jedoch tatsächlich von einem erheblichen Verlust ausgegangen werden.



3.3 Finanzhaushalt

Der Finanzhaushalt umfasst alle zahlungswirksamen Vorgänge (Ein- und Auszahlungen) des Haushaltsjahres. Dazu gehören die deckungsgleichen, zahlungswirksamen Erträge und Aufwendungen aus dem Ergebnishaushalt und darüber hinaus auch die Ein- und Auszahlungen für Investitionen sowie Kreditaufnahmen und deren Tilgung. Letztere werden ausschließlich im Finanzhaushalt dargestellt.

Die Zuordnung zum jeweiligen Haushaltsjahr bestimmt sich ausschließlich nach dem Zeitpunkt der Kassenwirksamkeit der Zahlung, nicht aber nach dem Zeitpunkt der Leistungserbringung oder der Rechnungsstellung.

lfd. Nr.	Bezeichnung	Ergebnis HH-Plan 2020	Ansatz HH-Plan 2021	Ansatz HH-Plan 2022
		EUR		
F8	lfd. Einzahlungen aus Verwaltungstätigkeit	3.597.887,41	3.101.280,00	3.870.650,00
F15	lfd. Auszahlungen aus Verwaltungstätigkeit	3.097.666,24	3.441.270,00	3.416.840,00
F16	Saldo lfd. Ein- / Auszahlungen aus Verwaltungstätigkeit	500.221,17	-339.990,00	453.810,00
F19	Saldo Zins- und sonstigen Finanzein- und -auszahlungen	-2.174,28	-3.500,00	-7.500,00
F20	Saldo ordentl. Ein- und Auszahlungen	498.046,89	-343.490,00	446.310,00
F23	Saldo ordentl. und außerordentl. Ein- und Auszahlungen	498.046,89	-343.490,00	446.310,00
F36	Planmäßige Auszahlungen zur Tilgung der Investitionskredite	0,00	0,00	0,00
F44	verbleibender Betrag (= freie Finanzspitze)	498.046,89	-343.490,00	446.310,00

Auf die Erläuterung von Ein- und Auszahlungen, die in gleicher Höhe auch Erträge und Aufwendungen im Ergebnishaushalt darstellen, wird an dieser Stelle verzichtet und auf die vorstehenden Ausführungen unter 3.1 verwiesen.

3.4 Haushaltsausgleich

Gemäß § 93 Abs. 4 GemO ist der Haushalt in jedem Haushaltsjahr in Planung und Rechnung auszugleichen.

Ergebnishaushalt

Für das Haushaltsjahr 2022 zeigt sich, dass die laufenden Erträge ausreichen um sowohl die laufenden Aufwendungen als auch die Zins- und sonstigen Finanzaufwendungen zu decken. Bezogen auf das Haushaltsjahr 2022 konnte der Ergebnishaushalt folglich **ausgeglichen** werden.

Wie aus der unter 2.1 dargestellten Tabelle „Übersicht über die Entwicklung der Jahresergebnisse“ hervorgeht, konnte, unter Berücksichtigung der Jahresergebnisse der Haushaltsvorjahre, der Haushaltsausgleich im Ergebnishaushalt ebenfalls erreicht werden.

Finanzhaushalt

Der Finanzhaushalt ist gemäß § 93 Abs. 4 GemO i.V.m. § 18 Abs. 1 Nr. 2 GemHVO in der Planung ausgeglichen, wenn der Saldo der ordentlichen und außerordentlichen Ein- und Auszahlungen (*Pos. F23 Gesamtfinanzhaushalt*) ausreicht, um die Auszahlungen zur planmäßigen Tilgung von Investitionskrediten zu decken, soweit die Auszahlungen zur planmäßigen Tilgung von Investitionskrediten nicht anderweitig gedeckt sind.

Im Haushaltsjahr 2022 ist der Saldo der ordentlichen und außerordentlichen Ein- und Auszahlungen mit 446.310,00 € positiv. Tilgungsleistungen fallen in der Ortsgemeinde Langenhahn nicht an. Der Finanzhaushalt ist folglich in Bezug auf das Haushaltsjahr 2022 **ausgeglichen**.

Unter Einbeziehung der vorzutragenden Beträge der letzten Haushaltsvorjahre (vgl. 2.2 „Übersicht über die Über-/Unterdeckung im Finanzhaushalt bzw. in der Finanzrechnung“) kann der geforderte **Haushaltsausgleich im Finanzhaushalt ebenfalls erreicht werden**.

4. Entwicklung der Investitionen

Investitionen im Überblick

Planungsstelle	Bezeichnung	Einzahlungen	Auszahlungen
		EUR	EUR
5530.68270000	Grabnutzungsentgelte	3.000,00	
3650.78410000	Office-Lizenz für den Kindergarten		50,00
1143.78560000	Schneeschild für Iseki		2.500,00
1143.78593000	Neubau Bauhof		550.000,00
3650.78523000	Neugestaltung Außenanlage Kindergarten		15.000,00
3661.78571000	Neue Spielgeräte auf den Spielplätzen		10.000,00
5411.78593000	Planungskosten Baugebiet „Einhausstraße“		60.000,00
	Summe:	3.000,00	637.550,00

Insgesamt ergibt sich somit im Finanzhaushalt ein negatives Saldo aus Investitionstätigkeit in Höhe von -634.550,00 € (*Pos. F33 Gesamtfinanzaushalt*). Aufgrund des positiven Saldos der ordentlichen und außerordentlichen Ein- und Auszahlungen in Höhe von 446.310,00 € ergibt sich insgesamt ein Finanzmittelfehlbetrag in Höhe von 188.240,00 €. Wie diese Finanzlücke gedeckt wird, kann dem folgenden Gliederungspunkt 5. entnommen werden.

5. Entwicklung der Investitions- und Liquiditätskredite, Entwicklung der liquiden Mittel

5. 1 Entwicklung der Investitionskredite

Investitionskredite wurden in der Vergangenheit durch die Ortsgemeinde Langenhahn nicht in Anspruch genommen, so dass keine Tilgungszahlungen im Haushaltsplan 2022 veranschlagt werden müssen. Auch für die Folgejahre ist die Aufnahme von Krediten nicht vorgesehen.

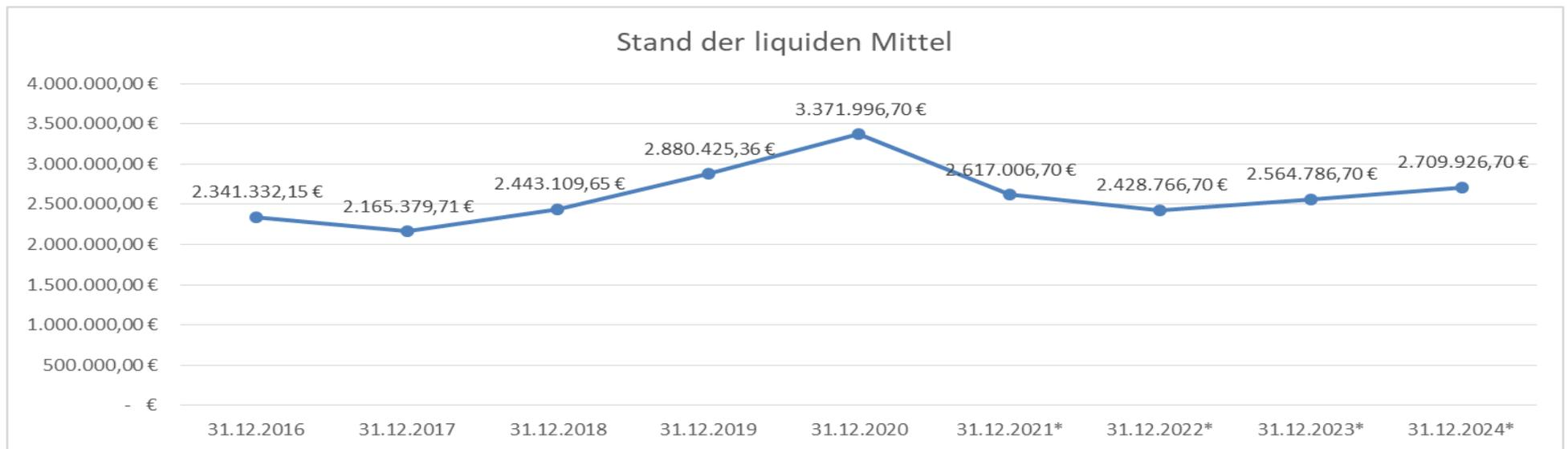
5.2 Entwicklung der eigenen liquiden Mittel

Die Ortsgemeinde Langenhahn verfügte zum 31.12.2020 über eigene liquide Mittel in Höhe von insgesamt 3.371.996,70 €, die sich gemäß der Haushaltsplanung 2021 um 754.990,00 € auf 2.617.006,70 € reduzieren. Der tatsächliche Stand der liquiden Mittel zum 31.12.2021 stand bei Erstellung des Haushaltsplans noch nicht fest.

Wie zuvor dargestellt, ergibt sich im Finanzhaushalt 2022 insgesamt eine Finanzlücke in Höhe von 188.240,00 €. Diese kann durch Inanspruchnahme von eigenen liquiden Mitteln gedeckt werden.

In den Jahren 2023 - 2025 schließt der Haushaltsplan voraussichtlich mit einem Finanzmittelüberschuss ab, wodurch die Forderungen gegenüber der Einheitskasse wieder entsprechend ansteigen.

Im Ergebnis stellt sich die Entwicklung der liquiden Mittel wie folgt dar:



6. Stellenplan

Der Personalbedarf im Kindergarten wird aufgrund der Kinderzahlen angepasst.

** gemäß Haushaltsplanung*

Ortsgemeinde Langenhahn

3.1 Gesamtergebnis- und Finanzhaushalt

Ergebnis- und Finanzhaushalt

Langenhahn

lfd.Nr.	Ergebnis- und Finanzhaushalt	Ergebnisse 2020 in €	Ansätze 2021 einschl. Nachträge in €	Ansatz 2022 in €	Planungsdaten 2023 in €	Planungsdaten 2024 in €	Planungsdaten 2025 in €
E 01	+ Steuern und ähnliche Abgaben	2.887.784,36	2.583.230	3.249.050	2.998.450	3.031.450	3.061.450
E 02	+ Zuwendungen, allgemeine Umlagen und sonstige Transfererträge	371.229,45	382.816	516.000	493.350	506.200	520.670
E 03	+ Erträge der sozialen Sicherung	0	0	0	0	0	0
E 04	+ Öffentlich-rechtliche Leistungsentgelte	60.589,52	66.969	69.360	68.650	66.950	65.090
E 05	+ Privatrechtliche Leistungsentgelte	270.263,74	103.640	71.470	71.170	71.170	71.170
E 06	+ Kostenerstattungen und Kostenumlagen	8.259,25	4.830	4.780	4.780	4.780	4.730
E 07	+ Sonstige laufende Erträge	57.266,13	49.940	49.840	49.780	49.720	49.720
E 08	Summe der laufenden Erträge aus Verwaltungstätigkeit	3.655.392,45	3.191.425	3.960.500	3.686.180	3.730.270	3.772.830
E 09	- Personal - und Versorgungsaufwendungen	446.408,11	505.650	626.800	643.860	661.340	679.370
E 10	- Aufwendungen für Sach- und Dienstleistungen	365.945,76	548.510	482.100	284.430	285.660	287.890
E 11	- Abschreibungen	130.486,53	128.963	128.500	126.980	121.930	119.320
E 12	- Zuwendungen, Umlagen und sonstige Transferaufwendungen	2.295.345,59	2.346.630	2.260.830	2.493.600	2.522.640	2.549.040
E 13	- Aufwendungen der sozialen Sicherung	0	0	0	0	0	0
E 14	- Sonstige laufende Aufwendungen	54.671,12	53.800	60.420	33.440	33.650	33.880
E 15	Summe der laufenden Aufwendungen aus Verwaltungstätigkeit	3.292.857,11	3.583.553	3.558.650	3.582.310	3.625.220	3.669.500
E 16	Laufendes Ergebnis aus Verwaltungstätigkeit	362.535,34	-392.128	401.850	103.870	105.050	103.330
E 17	+ Zins- und sonstige Finanzerträge	1.170,33	0	0	0	0	0
E 18	- Zins- und sonstige Finanzaufwendungen	7.007,08	3.200	7.500	7.500	7.500	7.500
E 19	Saldo der Zins- und sonstigen Finanzerträge und -aufwendungen	-5.836,75	-3.200	-7.500	-7.500	-7.500	-7.500
E 20	Ordentliches Ergebnis	356.698,59	-395.328	394.350	96.370	97.550	95.830
E 21	Außerordentliches Ergebnis	0	0	0	0	0	0
E 22	Saldo aus internen Leistungsbeziehungen	0	0	0	0	0	0
E 23	Jahresergebnis (Jahresüberschuss/Jahresfehlbetrag)	356.698,59	-395.328	394.350	96.370	97.550	95.830
F 23	Saldo der ordentlichen u. außerordentlichen Ein- und Auszahlungen	498.046,89	-343.490	446.310	148.020	147.140	144.200
F 24	+ Einzahlungen aus Investitionszuwendungen	0	0	0	0	0	0
F 25	+ Einzahlungen aus Beiträgen und ähnlichen Entgelten	4.002,00	3.000	3.000	3.000	3.000	3.000
F 26	+ Sonstige Investitionseinzahlungen	0	0	0	0	0	0
F 27	Summe der Einzahlungen aus Investitionstätigkeit	4.002,00	3.000	3.000	3.000	3.000	3.000

Ergebnis- und Finanzhaushalt

Langenhahn

lfd.Nr.	Ergebnis- und Finanzhaushalt	Ergebnisse 2020 in €	Ansätze 2021 einschl. Nachträge in €	Ansatz 2022 in €	Planungsdaten 2023 in €	Planungsdaten 2024 in €	Planungsdaten 2025 in €
F 28	- Auszahlungen für immaterielle Vermögensgegenstände	0	4.000	50	0	0	0
F 29	- Auszahlungen für Sachanlagen	10.477,55	410.500	637.500	15.000	5.000	5.000
F 30	- Auszahlungen für Finanzanlagen	0	0	0	0	0	0
F 31	- Sonstige Investitionsauszahlungen	0	0	0	0	0	0
F 32	Summe der Auszahlungen aus Investitionstätigkeit	10.477,55	414.500	637.550	15.000	5.000	5.000
F 33	Saldo der Ein- und Auszahlungen aus Investitionstätigkeit	-6.475,55	-411.500	-634.550	-12.000	-2.000	-2.000
F 34	Finanzmittelüberschuss/-fehlbetrag	491.571,34	-754.990	-188.240	136.020	145.140	142.200
F 35	+ Aufnahme von Investitionskrediten	0	0	0	0	0	0
F 36	- Tilgung von Investitionskrediten	0	0	0	0	0	0
F 37	Saldo der Ein- und Auszahlungen aus Investitionskrediten	0	0	0	0	0	0
F 38	Veränderung der liquiden Mittel (ohne durchlaufende Gelder)	-491.571,34	754.990	188.240	-136.020	-145.140	-142.200
F 39	Saldo d. Ein- und Auszahlungen aus Krediten zur Liquiditätssicherung	0	0	0	0	0	0
F 40	Saldo der Ein- und Auszahlungen aus Finanzierungstätigkeit	-491.571,34	754.990	188.240	-136.020	-145.140	-142.200
F 41	Saldo der durchlaufenden Gelder	0	0	0	0	0	0
F 42	Verwendung Finanzmittelüberschuss/ Deckung Finanzmittelfehlbetrag	-491.571,34	754.990	188.240	-136.020	-145.140	-142.200
F 43	Veränderung der liquiden Mittel (einschließlich durchlaufender Gelder)	491.571,34	-754.990	-188.240	136.020	145.140	142.200
F 44	nachrichtlich: Ausgleich Finanzhaushalt	498.046,89	-343.490	446.310	148.020	147.140	144.200

Ortsgemeinde Langenhahn

3.2 Gesamtfinanzhaushalt

nachrichtlich: für Aufsichtsbehörde

Nachrichtlich für Aufsichtsbehörde: Finanzhaushalt (Muster 8)

Langenhahn

lfd.Nr.	Ergebnis- und Finanzhaushalt	Ergebnisse 2020 in €	Ansätze 2021 einschl. Nachträge in €	Ansatz 2022 in €	Planungsdaten 2023 in €	Planungsdaten 2024 in €	Planungsdaten 2025 in €
F 01	Steuern und ähnliche Abgaben	8"- \$+", *(Z)	2.583.230	3.249.050	2.998.450	3.031.450	3.061.450
F 02	Zuwendungen, allgemeine Umlagen und sonstige Transfereinzahlungen	' () "\$(%&)	358.340	491.650	469.430	483.510	498.010
F 03	Einzahlungen der sozialen Sicherung	0	0	0	0	0	0
F 04	Öffentlich-rechtliche Leistungsentgelte	+ " * - – +	13.000	15.500	15.500	15.500	15.000
F 05	Privatrechtliche Leistungsentgelte	& , & "\$) * –'	103.640	71.470	71.170	71.170	71.170
F 06	Kostenerstattungen und Kostenumlagen	10.374,03	4.830	4.780	4.780	4.780	4.730
F 07	Sonstige laufende Einzahlungen	45.182,38	38.240	38.200	38.200	38.200	38.200
F 08	Summe der laufenden Einzahlungen aus Verwaltungstätigkeit	3.597.887,41	3.101.280	3.870.650	3.597.530	3.644.610	3.688.560
F 09	Personal- und Versorgungsauszahlungen	431.219,94	492.330	613.490	630.540	648.020	666.050
F 10	Auszahlungen für Sach- und Dienstleistungen	347.083,52	548.510	482.100	284.430	285.660	287.890
F 12	Zuwendungen, Umlagen und sonstige Transferauszahlungen	2.267.077,81	2.346.630	2.260.830	2.493.600	2.522.640	2.549.040
F 13	Auszahlungen der sozialen Sicherung	0	0	0	0	0	0
F 14	Sonstige laufende Auszahlungen	52.284,97	53.800	60.420	33.440	33.650	33.880
F 15	Summe der laufenden Auszahlungen aus Verwaltungstätigkeit	3.097.666,24	3.441.270	3.416.840	3.442.010	3.489.970	3.536.860
F 16	Saldo d. lfd. Ein- und Auszahlungen aus Verwaltungstätigkeit	500.221,17	-339.990	453.810	155.520	154.640	151.700
F 17	Zins- und sonstige Finanzeinzahlungen	1.240,33	0	0	0	0	0
F 18	Zins- und sonstige Finanzauszahlungen	3.414,61	3.500	7.500	7.500	7.500	7.500
F 19	Saldo der Zins- und sonstigen Finanzein- und -auszahlungen	-2.174,28	-3.500	-7.500	-7.500	-7.500	-7.500
F 20	Saldo der ordentlichen Ein- u. Auszahlungen	498.046,89	-343.490	446.310	148.020	147.140	144.200
F 21	Saldo der außerordentlichen Ein- und Auszahlungen	0	0	0	0	0	0
F 22	Saldo der Ein- und Auszahlungen aus internen Leistungsbeziehungen	0	0	0	0	0	0
F 23	Saldo der ordentlichen u. außerordentlichen Ein- und Auszahlungen	498.046,89	-343.490	446.310	148.020	147.140	144.200
F 24	+ Einzahlungen aus Investitionszuwendungen	0	0	0	0	0	0
F 25	+ Einzahlungen aus Beiträgen und ähnlichen Entgelten	4.002,00	3.000	3.000	3.000	3.000	3.000
F 26	+ Sonstige Investitionseinzahlungen	0	0	0	0	0	0
F 27	Summe der Einzahlungen aus Investitionstätigkeit	4.002,00	3.000	3.000	3.000	3.000	3.000
F 28	- Auszahlungen für immaterielle Vermögensgegenstände	0	4.000	50	0	0	0
F 29	- Auszahlungen für Sachanlagen	10.477,55	410.500	637.500	15.000	5.000	5.000

Nachrichtlich für Aufsichtsbehörde: Finanzhaushalt (Muster 8)

Langenhahn

lfd.Nr.	Ergebnis- und Finanzhaushalt	Ergebnisse 2020 in €	Ansätze 2021 einschl. Nachträge in €	Ansatz 2022 in €	Planungsdaten 2023 in €	Planungsdaten 2024 in €	Planungsdaten 2025 in €
F 30	- Auszahlungen für Finanzanlagen	0	0	0	0	0	0
F 31	- Sonstige Investitionsauszahlungen	0	0	0	0	0	0
F 32	Summe der Auszahlungen aus Investitionstätigkeit	10.477,55	414.500	637.550	15.000	5.000	5.000
F 33	Saldo der Ein- und Auszahlungen aus Investitionstätigkeit	-6.475,55	-411.500	-634.550	-12.000	-2.000	-2.000
F 34	Finanzmittelüberschuss/-fehlbetrag	491.571,34	-754.990	-188.240	136.020	145.140	142.200
F 35	+ Aufnahme von Investitionskrediten	0	0	0	0	0	0
F 36	- Tilgung von Investitionskrediten	0	0	0	0	0	0
F 37	Saldo der Ein- und Auszahlungen aus Investitionskrediten	0	0	0	0	0	0
F 38	Veränderung der liquiden Mittel (ohne durchlaufende Gelder)	-491.571,34	754.990	188.240	-136.020	-145.140	-142.200
F 39	Saldo d. Ein- und Auszahlungen aus Krediten zur Liquiditätssicherung	0	0	0	0	0	0
F 40	Saldo der Ein- und Auszahlungen aus Finanzierungstätigkeit	-491.571,34	754.990	188.240	-136.020	-145.140	-142.200
F 41	Saldo der durchlaufenden Gelder	0	0	0	0	0	0
F 42	Verwendung Finanzmittelüberschuss/ Deckung Finanzmittelfehlbetrag	-491.571,34	754.990	188.240	-136.020	-145.140	-142.200
F 43	Veränderung der liquiden Mittel (einschließlich durchlaufender Gelder)	491.571,34	-754.990	-188.240	136.020	145.140	142.200
F 44	nachrichtlich: Ausgleich Finanzhaushalt	498.046,89	-343.490	446.310	148.020	147.140	144.200

Ortsgemeinde Langenhahn

4. Investitionsübersicht

Investitionsübersicht (Muster 11)

Langenhahn

Investition I15-0006 Anschaffung Spielgeräte

Produkt		3661 Kinderspielplätze, Jugendräume					
Rubrikennr.	Maßnahme (Nr. und Bezeichnung)	einschl. 2021 bereitgestellte Mittel 1) in €	Ansatz 2022 in €	Planungsdaten 2023 in €	Planungsdaten 2024 in €	Planungsdaten 2025 in €	Gesamtein-/ auszahlungen Ges.Zeitr. in €
S100	Summe der Einzahlungen aus Investitionstätigkeit	0	0	0	0	0	0
S200	Summe der Auszahlungen aus Investitionstätigkeit	7.500	10.000	5.000	5.000	5.000	32.500
	darunter:						
S300	mit Verpflichtungsermächtigungen in Vorjahren bereits gebunden	0	0	0	0	0	0
S301	Verpflichtungsermächtigungen	0	0	0	0	0	0
S400	Saldo der Ein- und Auszahlungen aus Investitionstätigkeit	-7.500	-10.000	-5.000	-5.000	-5.000	-32.500

Investitionsübersicht (Muster 11)

Langenhahn

Investition I15-0009 Neubau Bauhof

Produkt		1143		Bauhof			
Rubrikennr.	Maßnahme (Nr. und Bezeichnung)	einschl. 2021 bereitgestellte Mittel 1) in €	Ansatz 2022 in €	Planungsdaten 2023 in €	Planungsdaten 2024 in €	Planungsdaten 2025 in €	Gesamtein-/ auszahlungen Ges.Zeitr. in €
S100	Summe der Einzahlungen aus Investitionstätigkeit	0	0	0	0	0	0
S200	Summe der Auszahlungen aus Investitionstätigkeit	400.000	550.000	0	0	0	950.000
	darunter:						
S300	mit Verpflichtungsermächtigungen in Vorjahren bereits gebunden	0	0	0	0	0	0
S301	Verpflichtungsermächtigungen	0	0	0	0	0	0
S400	Saldo der Ein- und Auszahlungen aus Investitionstätigkeit	-400.000	-550.000	0	0	0	-950.000

Investitionsübersicht (Muster 11)

Langenhahn

Investition I15-0010 Neugestaltung Außenanlage Kindergarten

Produkt		3650 Tageseinrichtungen für Kinder					
Rubrikennr.	Maßnahme (Nr. und Bezeichnung)	einschl. 2021 bereitgestellte Mittel 1) in €	Ansatz 2022 in €	Planungsdaten 2023 in €	Planungsdaten 2024 in €	Planungsdaten 2025 in €	Gesamtein-/ auszahlungen Ges.Zeitr. in €
S100	Summe der Einzahlungen aus Investitionstätigkeit	0	0	0	0	0	0
S200	Summe der Auszahlungen aus Investitionstätigkeit	0	15.000	10.000	0	0	25.000
	darunter:						
S300	mit Verpflichtungsermächtigungen in Vorjahren bereits gebunden	0	0	0	0	0	0
S301	Verpflichtungsermächtigungen	0	0	0	0	0	0
S400	Saldo der Ein- und Auszahlungen aus Investitionstätigkeit	0	-15.000	-10.000	0	0	-25.000

Investitionsübersicht (Muster 11)

Langenhahn

Investition I15-0011 Baugebiet "Einhausstraße" Hintermühlen

Produkt		5411 Gemeindestraßen					
Rubrikennr.	Maßnahme (Nr. und Bezeichnung)	einschl. 2021 bereitgestellte Mittel 1) in €	Ansatz 2022 in €	Planungsdaten 2023 in €	Planungsdaten 2024 in €	Planungsdaten 2025 in €	Gesamtein-/ auszahlungen Ges.Zeitr. in €
S100	Summe der Einzahlungen aus Investitionstätigkeit	0	0	0	0	0	0
S200	Summe der Auszahlungen aus Investitionstätigkeit	0	60.000	0	0	0	60.000
	darunter:						
S300	mit Verpflichtungsermächtigungen in Vorjahren bereits gebunden	0	0	0	0	0	0
S301	Verpflichtungsermächtigungen	0	0	0	0	0	0
S400	Saldo der Ein- und Auszahlungen aus Investitionstätigkeit	0	-60.000	0	0	0	-60.000

Investitionsübersicht (Muster 11)

Langenhahn

Investition I15-9500 Anschaffung Vermögensgegenstände

Produkt

Rubrikennr.	Maßnahme (Nr. und Bezeichnung)	einschl. 2021 bereitgestellte Mittel 1) in €	Ansatz 2022 in €	Planungsdaten 2023 in €	Planungsdaten 2024 in €	Planungsdaten 2025 in €	Gesamtein-/ auszahlungen Ges. Zeitr. in €
S100	Summe der Einzahlungen aus Investitionstätigkeit	0	0	0	0	0	0
S200	Summe der Auszahlungen aus Investitionstätigkeit	7.000	2.550	0	0	0	9.550
	darunter:						
S300	mit Verpflichtungsermächtigungen in Vorjahren bereits gebunden	0	0	0	0	0	0
S301	Verpflichtungsermächtigungen	0	0	0	0	0	0
S400	Saldo der Ein- und Auszahlungen aus Investitionstätigkeit	-7.000	-2.550	0	0	0	-9.550

Investitionsübersicht (Muster 11)

Langenhahn

Investition I15-9800 Grabnutzungsgebühren

Produkt		5530 Friedhofs- und Bestattungswesen					
Rubrikennr.	Maßnahme (Nr. und Bezeichnung)	einschl. 2021 bereitgestellte Mittel 1) in €	Ansatz 2022 in €	Planungsdaten 2023 in €	Planungsdaten 2024 in €	Planungsdaten 2025 in €	Gesamtein-/ auszahlungen Ges.Zeitr. in €
S100	Summe der Einzahlungen aus Investitionstätigkeit	3.000	3.000	3.000	3.000	3.000	15.000
S200	Summe der Auszahlungen aus Investitionstätigkeit	0	0	0	0	0	0
	darunter:						
S300	mit Verpflichtungsermächtigungen in Vorjahren bereits gebunden	0	0	0	0	0	0
S301	Verpflichtungsermächtigungen	0	0	0	0	0	0
S400	Saldo der Ein- und Auszahlungen aus Investitionstätigkeit	3.000	3.000	3.000	3.000	3.000	15.000

Ortsgemeinde Langenhahn

5. Gliederung Teilhaushalte

Produktplan Langenhahn

Code	Name	Teilhaushalt
1110	Verwaltungssteuerung (Bürgermeister und Gremien)	10
2811	Heimat- und sonstige Kulturpflege	35
3650	Tageseinrichtungen für Kinder	35
3661	Kinderspielplätze, Jugendräume	35
4241	Kommunale Sportstätten	35
5510	Öffentliches Grün, Landschaftsbau	35
5731	Kommunale allgemeine Einrichtungen und Unternehmen	35
57311501	Alte Schule	35
57311502	Mehrzweckhalle Langenhahn	35
57311503	Backes L -Hinterkirchen	35
57311504	Spretzhaus L - Hölzenhausen	35
57311505	Grillhütte L - Hölzenhausen	35
1143	Bauhof	40
5110	Räumliche Planungs- und Entwicklungsmaßnahmen	40
5411	Gemeindestraßen	40
54110001	Gemeindestraßen	40
54110002	Straßenbeleuchtung	40
5530	Friedhofs- und Bestattungswesen	40
5559	Feldwege, Landwirtschaftswege, Wirtschaftswege	40
1142	Liegenschaften	50
5551	Kommunale Forstwirtschaft	50
6110	Steuern, allgemeine Zuweisungen, allgemeine Umlagen	60
6120	Sonstige allgemeine Finanzwirtschaft	60

Ortsgemeinde Langenhahn

6.1 Produkthaushaltsbuch 2022

Teilhaushalt 10 Personal und Organisation

Teilergebnishaushalt Teilhaushalt 10 Personal und Organisation

Langenhahn

lfd.Nr.	Ergebnis-und Finanzhaushalt	Ergebnisse 2020 in €	Ansätze 2021 einschl. Nachträge in €	Ansatz 2022 in €	Planungsdaten 2023 in €	Planungsdaten 2024 in €	Planungsdaten 2025 in €
E 07	+ Sonstige laufende Erträge	0	910	850	790	730	730
E 08	Summe der laufenden Erträge aus Verwaltungstätigkeit	0	910	850	790	730	730
E 09	- Personal - und Versorgungsaufwendungen	0	40.500	27.220	27.270	27.320	27.370
E 10	- Aufwendungen für Sach- und Dienstleistungen	0	2.150	2.250	2.270	2.290	2.310
E 11	- Abschreibungen	0	16	0	0	0	0
E 14	- Sonstige laufende Aufwendungen	0	15.300	15.170	14.290	14.400	14.520
E 15	Summe der laufenden Aufwendungen aus Verwaltungstätigkeit	0	57.966	44.640	43.830	44.010	44.200
E 16	Laufendes Ergebnis aus Verwaltungstätigkeit	0	-57.056	-43.790	-43.040	-43.280	-43.470
E 19	Saldo der Zins- und sonstigen Finanzerträge und -aufwendungen	0	0	0	0	0	0
E 20	Ordentliches Ergebnis	0	-57.056	-43.790	-43.040	-43.280	-43.470
E 23	Jahresergebnis (Jahresüberschuss/Jahresfehlbetrag) des Teilhaushalts	0	-57.056	-43.790	-43.040	-43.280	-43.470
F 23	Saldo der ordentlichen u. außerordentlichen Ein- und Auszahlungen	0	-56.420	-43.120	-42.300	-42.480	-42.670
F 27	Summe der Einzahlungen aus Investitionstätigkeit	0	0	0	0	0	0
F 32	Summe der Auszahlungen aus Investitionstätigkeit	0	0	0	0	0	0
F 33	Saldo der Ein- und Auszahlungen aus Investitionstätigkeit	0	0	0	0	0	0
F 34	Finanzmittelüberschuss/-fehlbetrag des Teilhaushalts	0	-56.420	-43.120	-42.300	-42.480	-42.670
F 38	Veränderung der liquiden Mittel (ohne durchlaufende Gelder)	0	0	0	0	0	0
F 39	Saldo d. Ein- und Auszahlungen aus Krediten zur Liquiditätssicherung	0	0	0	0	0	0
F 40	Saldo der Ein- und Auszahlungen aus Finanzierungstätigkeit	0	0	0	0	0	0
F 41	Saldo der durchlaufenden Gelder	0	0	0	0	0	0
F 42	Verwendung Finanzmittelüberschuss/ Deckung Finanzmittelfehlbetrag	0	0	0	0	0	0
F 43	Veränderung der liquiden Mittel (einschließlich durchlaufender Gelder)	0	0	0	0	0	0
F 44	nachrichtlich: Ausgleich Finanzhaushalt	0	-56.420	-43.120	-42.300	-42.480	-42.670

Teilergebnishaushalt Produkt 1110 Verwaltungssteuerung (Bürgermeister und Gremien)

Langenhahn

lfd.Nr.	Ergebnis-und Finanzhaushalt	Ergebnisse 2020 in €	Ansätze 2021 einschl. Nachträge in €	Ansatz 2022 in €	Planungsdaten 2023 in €	Planungsdaten 2024 in €	Planungsdaten 2025 in €
E 07	+ Sonstige laufende Erträge	0	910	850	790	730	730
46614300	Auflösung von Ehrensoldrückstellungen Beamte	0	910	850	790	730	730
E 08	Summe der laufenden Erträge aus Verwaltungstätigkeit	0	910	850	790	730	730
E 09	- Personal - und Versorgungsaufwendungen	0	40.500	27.220	27.270	27.320	27.370
50110000	Aufwandsentschädigung Ortsbürgermeister/innen	0	14.520	14.520	14.520	14.520	14.520
50111000	Ehrensold ehemalige Ortsbürgermeister/innen	0	4.310	4.310	4.310	4.310	4.310
50120000	Aufwendungen für ehrenamtliche Beigeordnete	0	1.000	1.000	1.000	1.000	1.000
50140000	Sitzungsgelder für Rats- und Ausschussmitglieder	0	1.000	1.000	1.000	1.000	1.000
50221000	Vergütungen Arbeitnehmer	0	14.800	1.500	1.530	1.560	1.600
50420000	Beiträge zur gesetzlichen SV für Arbeitnehmer	0	400	430	440	450	460
50490000	Beiträge zur gesetzlichen SV für Sonstige	0	1.900	1.900	1.900	1.900	1.900
50791000	Ehrensoldrückstellungen Ortsbürgermeister/innen	0	2.530	2.520	2.530	2.530	2.530
50900000	Pausch. Lohnsteuer (auch Zahl. über Knappschaft)	0	40	40	40	50	50
E 10	- Aufwendungen für Sach- und Dienstleistungen	0	2.150	2.250	2.270	2.290	2.310
52210000	Stromkosten	0	0	1.000	1.020	1.040	1.060
52299999	Energie / Wasser / Abwasser / Abfall	0	900	0	0	0	0
52313000	Unterhaltung der Gebäude	0	500	500	500	500	500
52320000	Bewirtschaftungskosten	0	250	250	250	250	250
52380000	Unterhaltung geringwertige Geräte u. Ausstattung	0	500	500	500	500	500
E 11	- Abschreibungen	0	16	0	0	0	0
53852000	Geschäftsausstattung	0	16	0	0	0	0
E 14	- Sonstige laufende Aufwendungen	0	15.300	15.170	14.290	14.400	14.520
56120000	Aufwendungen für Aus- und Fortbildung, Umschulung	0	100	100	100	100	100
56131000	Auszahlungen für übernomm. Reisekosten (DR u. DG)	0	100	100	100	100	100
56140000	Aufwend. für allgemeine Betreuung d. Bediensteten	0	1.690	1.510	1.510	1.510	1.510
56253000	Gerichts-, Anwalts-, Notar-, Gerichtsvollzieherk.	0	1.000	1.000	1.000	1.000	1.000
56310000	Büromaterial	0	1.500	500	500	500	500
56341000	Telefon, Datenübertragungskosten	0	800	800	800	800	800
56390000	Sonstige Geschäftsaufwendungen	0	1.200	1.200	1.200	1.200	1.200

Teilergebnishaushalt Produkt 1110 Verwaltungssteuerung (Bürgermeister und Gremien)

Langenhahn

lfd.Nr.	Ergebnis- und Finanzhaushalt	Ergebnisse 2020 in €	Ansätze 2021 einschl. Nachträge in €	Ansatz 2022 in €	Planungsdaten 2023 in €	Planungsdaten 2024 in €	Planungsdaten 2025 in €
56410000	Versicherungsbeiträge	0	5.560	0	0	0	0
56419000	Sonstige Versicherungen	0	0	5.610	5.730	5.840	5.960
56430000	Sonstige Beiträge	0	350	350	350	350	350
56920000	Verfügun gsmittel	0	1.500	1.500	1.500	1.500	1.500
56930000	Repräsentationen	0	1.500	2.500	1.500	1.500	1.500
E 15	Summe der laufenden Aufwendungen aus Verwaltungstätigkeit	0	57.966	44.640	43.830	44.010	44.200
E 16	Laufendes Ergebnis aus Verwaltungstätigkeit	0	-57.056	-43.790	-43.040	-43.280	-43.470
E 20	Ordentliches Ergebnis	0	-57.056	-43.790	-43.040	-43.280	-43.470
E 23	Jahresergebnis (Jahresüberschuss/Jahresfehlbetrag) des Teilhaushalts	0	-57.056	-43.790	-43.040	-43.280	-43.470
F 23	Saldo der ordentlichen u. außerordentlichen Ein- und Auszahlungen	0	-56.420	-43.120	-42.300	-42.480	-42.670
F 34	Finanzmittelüberschuss/-fehlbetrag des Teilhaushalts	0	-56.420	-43.120	-42.300	-42.480	-42.670
F 44	nachrichtlich: Ausgleich Finanzhaushalt	0	-56.420	-43.120	-42.300	-42.480	-42.670

Ortsgemeinde Langenhahn

6.2 Produkthaushaltsbuch 2022

**Teilhaushalt 35
Kindertagesstätten, Jugend und Kultur**

Teilergebnishaushalt Teilhaushalt 35 Kindertagesstätten, Jugend und Kultur

Langenhahn

lfd.Nr.	Ergebnis-und Finanzhaushalt	Ergebnisse 2020 in €	Ansätze 2021 einschl. Nachträge in €	Ansatz 2022 in €	Planungsdaten 2023 in €	Planungsdaten 2024 in €	Planungsdaten 2025 in €
E 02	+ Zuwendungen, allgemeine Umlagen und sonstige Transfererträge	0	337.870	472.480	486.160	500.240	514.710
E 04	+ Öffentlich-rechtliche Leistungsentgelte	0	12.500	15.000	15.000	15.000	15.000
E 05	+ Privatrechtliche Leistungsentgelte	0	1.290	300	0	0	0
E 06	+ Kostenerstattungen und Kostenumlagen	0	4.780	4.730	4.730	4.730	4.730
E 07	+ Sonstige laufende Erträge	0	10.790	10.790	10.790	10.790	10.790
E 08	Summe der laufenden Erträge aus Verwaltungstätigkeit	0	367.230	503.300	516.680	530.760	545.230
E 09	- Personal - und Versorgungsaufwendungen	0	391.560	545.590	561.500	577.820	594.660
E 10	- Aufwendungen für Sach- und Dienstleistungen	0	103.150	138.060	85.710	86.840	88.980
E 11	- Abschreibungen	0	33.198	33.140	32.890	32.240	31.270
E 12	- Zuwendungen, Umlagen und sonstige Transferaufwendungen	0	2.670	2.670	2.670	2.670	2.670
E 14	- Sonstige laufende Aufwendungen	0	10.220	12.400	12.500	12.600	12.710
E 15	Summe der laufenden Aufwendungen aus Verwaltungstätigkeit	0	540.798	731.860	695.270	712.170	730.290
E 16	Laufendes Ergebnis aus Verwaltungstätigkeit	0	-173.568	-228.560	-178.590	-181.410	-185.060
E 19	Saldo der Zins- und sonstigen Finanzerträge und -aufwendungen	0	0	0	0	0	0
E 20	Ordentliches Ergebnis	0	-173.568	-228.560	-178.590	-181.410	-185.060
E 23	Jahresergebnis (Jahresüberschuss/Jahresfehlbetrag) des Teilhaushalts	0	-173.568	-228.560	-178.590	-181.410	-185.060
F 23	Saldo der ordentlichen u. außerordentlichen Ein- und Auszahlungen	0	-156.020	-211.150	-161.430	-164.900	-169.490
F 27	Summe der Einzahlungen aus Investitionstätigkeit	0	0	0	0	0	0
F 28	- Auszahlungen für immaterielle Vermögensgegenstände	0	4.000	50	0	0	0
F 29	- Auszahlungen für Sachanlagen	0	10.500	25.000	15.000	5.000	5.000
F 32	Summe der Auszahlungen aus Investitionstätigkeit	0	14.500	25.050	15.000	5.000	5.000
F 33	Saldo der Ein- und Auszahlungen aus Investitionstätigkeit	0	-14.500	-25.050	-15.000	-5.000	-5.000
F 34	Finanzmittelüberschuss/-fehlbetrag des Teilhaushalts	0	-170.520	-236.200	-176.430	-169.900	-174.490
F 38	Veränderung der liquiden Mittel (ohne durchlaufende Gelder)	0	0	0	0	0	0
F 39	Saldo d. Ein- und Auszahlungen aus Krediten zur Liquiditätssicherung	0	0	0	0	0	0
F 40	Saldo der Ein- und Auszahlungen aus Finanzierungstätigkeit	0	0	0	0	0	0
F 41	Saldo der durchlaufenden Gelder	0	0	0	0	0	0

Teilergebnishaushalt Teilhaushalt 35 Kindertagesstätten, Jugend und Kultur

Langenhahn

lfd.Nr.	Ergebnis-und Finanzhaushalt	Ergebnisse 2020 in €	Ansätze 2021 einschl. Nachträge in €	Ansatz 2022 in €	Planungsdaten 2023 in €	Planungsdaten 2024 in €	Planungsdaten 2025 in €
F 42	Verwendung Finanzmittelüberschuss/ Deckung Finanzmittelfehlbetrag	0	0	0	0	0	0
F 43	Veränderung der liquiden Mittel (einschließlich durchlaufender Gelder)	0	0	0	0	0	0
F 44	nachrichtlich: Ausgleich Finanzhaushalt	0	-156.020	-211.150	-161.430	-164.900	-169.490

Teilergebnishaushalt Produkt 2811 Heimat- und sonstige Kulturpflege

Langenhahn

lfd.Nr.	Ergebnis-und Finanzhaushalt	Ergebnisse 2020 in €	Ansätze 2021 einschl. Nachträge in €	Ansatz 2022 in €	Planungsdaten 2023 in €	Planungsdaten 2024 in €	Planungsdaten 2025 in €
E 08	Summe der laufenden Erträge aus Verwaltungstätigkeit	0	0	0	0	0	0
E 11	- Abschreibungen	0	167	250	250	250	250
53220000	AfA immat. VG aus gel. zweckgeb. Zuwendungen	0	0	250	250	250	250
53730000	Denkmalzonen	0	167	0	0	0	0
E 12	- Zuwendungen, Umlagen und sonstige Transferaufwendungen	0	70	70	70	70	70
54190000	Zuwendungen an übrige Bereiche	0	70	70	70	70	70
E 14	- Sonstige laufende Aufwendungen	0	2.850	2.850	2.850	2.850	2.850
56390000	Sonstige Geschäftsaufwendungen	0	2.850	2.850	2.850	2.850	2.850
E 15	Summe der laufenden Aufwendungen aus Verwaltungstätigkeit	0	3.087	3.170	3.170	3.170	3.170
E 16	Laufendes Ergebnis aus Verwaltungstätigkeit	0	-3.087	-3.170	-3.170	-3.170	-3.170
E 20	Ordentliches Ergebnis	0	-3.087	-3.170	-3.170	-3.170	-3.170
E 23	Jahresergebnis (Jahresüberschuss/Jahresfehlbetrag) des Teilhaushalts	0	-3.087	-3.170	-3.170	-3.170	-3.170
F 23	Saldo der ordentlichen u. außerordentlichen Ein- und Auszahlungen	0	-2.920	-2.920	-2.920	-2.920	-2.920
F 28	- Auszahlungen für immaterielle Vermögensgegenstände	0	4.000	0	0	0	0
78420000	Auszahlungen aus gel. Zuwendungen als Nutzungsber.	0	4.000	0	0	0	0
F 32	Summe der Auszahlungen aus Investitionstätigkeit	0	4.000	0	0	0	0
F 33	Saldo der Ein- und Auszahlungen aus Investitionstätigkeit	0	-4.000	0	0	0	0
F 34	Finanzmittelüberschuss/-fehlbetrag des Teilhaushalts	0	-6.920	-2.920	-2.920	-2.920	-2.920
F 44	nachrichtlich: Ausgleich Finanzhaushalt	0	-2.920	-2.920	-2.920	-2.920	-2.920

Teilergebnishaushalt Produkt 3650 Tageseinrichtungen für Kinder

Langenhahn

lfd.Nr.	Ergebnis-und Finanzhaushalt	Ergebnisse 2020 in €	Ansätze 2021 einschl. Nachträge in €	Ansatz 2022 in €	Planungsdaten 2023 in €	Planungsdaten 2024 in €	Planungsdaten 2025 in €
E 02	+ Zuwendungen, allgemeine Umlagen und sonstige Transfererträge	0	329.696	464.320	478.000	492.080	506.550
41443000	Zuwendungen für laufende Zwecke von Gemeinden	0	321.220	455.750	469.430	483.510	498.010
41510000	Sonderposten aus Zuwendungen	0	8.476	8.570	8.570	8.570	8.540
E 04	+ Öffentlich-rechtliche Leistungsentgelte	0	11.000	14.000	14.000	14.000	14.000
43410000	Beteiligung Essens- und Getränkekosten	0	11.000	14.000	14.000	14.000	14.000
E 07	+ Sonstige laufende Erträge	0	10.790	10.790	10.790	10.790	10.790
46614500	Auflösung von Urlaubsrückstellungen Beschäftigte	0	10.170	10.170	10.170	10.170	10.170
46614700	Auflösung Überstundenrückstellungen Beschäftigte	0	620	620	620	620	620
E 08	Summe der laufenden Erträge aus Verwaltungstätigkeit	0	351.486	489.110	502.790	516.870	531.340
E 09	- Personal - und Versorgungsaufwendungen	0	379.510	531.520	547.120	563.160	579.700
50221000	Vergütungen Arbeitnehmer	0	273.000	390.980	402.710	414.790	427.230
50222000	Leistungszulagen Arbeitnehmer	0	4.430	4.700	4.850	4.990	5.140
50320000	Beiträge zu Versorgungskassen für Arbeitnehmer	0	23.720	44.320	45.650	47.020	48.430
50420000	Beiträge zur gesetzlichen SV für Arbeitnehmer	0	66.380	79.540	81.930	84.380	86.920
50629000	Sonst. Personalnebenaufwendungen für Arbeitnehmer	0	360	360	360	360	360
50821000	Urlaubsrückstellungen Arbeitnehmer	0	10.170	10.170	10.170	10.170	10.170
50822000	Zuführung Überstundenrückstellungen Arbeitnehmer	0	620	620	620	620	620
50900000	Pausch. Lohnsteuer (auch Zahl. über Knappschaft)	0	830	830	830	830	830
E 10	- Aufwendungen für Sach- und Dienstleistungen	0	46.350	41.900	41.380	41.830	43.300
52210000	Stromkosten	0	0	1.700	1.760	1.810	1.860
52221000	Heizöl	0	0	10.800	11.130	11.460	11.810
52230000	Wasser / Abwasser	0	0	1.700	1.760	1.810	1.860
52240000	Abfall	0	0	700	730	750	770
52299999	Energie / Wasser / Abwasser / Abfall	0	12.850	0	0	0	0
52312000	Unterhaltung der Außenanlagen	0	1.500	1.500	1.500	1.500	1.500
52313000	Unterhaltung der Gebäude	0	7.500	2.500	2.500	2.500	3.500
52320000	Bewirtschaftungskosten	0	2.000	2.500	2.500	2.500	2.500
52380000	Unterhaltung geringwertige Geräte u. Ausstattung	0	10.000	5.000	4.000	4.000	4.000
52420000	Essenskosten, Lebensmittel und Getränke	0	11.000	14.000	14.000	14.000	14.000

Teilergebnishaushalt Produkt 3650 Tageseinrichtungen für Kinder

Langenhahn

lfd.Nr.	Ergebnis-und Finanzhaushalt	Ergebnisse 2020 in €	Ansätze 2021 einschl. Nachträge in €	Ansatz 2022 in €	Planungsdaten 2023 in €	Planungsdaten 2024 in €	Planungsdaten 2025 in €
52470000	Lehr-und Lernmittel Kindertagesstätten	0	1.500	1.500	1.500	1.500	1.500
E 11	- Abschreibungen	0	11.271	11.310	11.210	11.160	10.970
53490000	mit sonstigen Gebäuden	0	10.071	10.000	9.900	9.850	9.850
53852000	Geschäftsausstattung	0	1.200	1.310	1.310	1.310	1.120
E 14	- Sonstige laufende Aufwendungen	0	6.220	8.150	8.250	8.350	8.460
56120000	Aufwendungen für Aus- und Fortbildung, Umschulung	0	1.500	1.500	1.500	1.500	1.500
56131000	Auszahlungen für übernomm. Reisekosten (DR u. DG)	0	100	100	100	100	100
56140000	Aufwend. für allgemeine Betreuung d. Bediensteten	0	60	60	60	60	60
56241000	Laufende Lizenzaufwendungen Datenverarbeitung	0	0	1.560	1.560	1.560	1.560
56310000	Büromaterial	0	1.500	1.500	1.500	1.500	1.500
56346000	Rundfunk- und Fernsehgebühren	0	130	130	130	130	130
56410000	Versicherungsbeiträge	0	2.930	0	0	0	0
56411000	Gebäudeversicherungen	0	0	1.150	1.200	1.250	1.300
56414000	Unfallversicherungen	0	0	2.150	2.200	2.250	2.310
E 15	Summe der laufenden Aufwendungen aus Verwaltungstätigkeit	0	443.351	592.880	607.960	624.500	642.430
E 16	Laufendes Ergebnis aus Verwaltungstätigkeit	0	-91.865	-103.770	-105.170	-107.630	-111.090
E 20	Ordentliches Ergebnis	0	-91.865	-103.770	-105.170	-107.630	-111.090
E 23	Jahresergebnis (Jahresüberschuss/Jahresfehlbetrag) des Teilhaushalts	0	-91.865	-103.770	-105.170	-107.630	-111.090
F 23	Saldo der ordentlichen u. außerordentlichen Ein- und Auszahlungen	0	-88.070	-100.030	-101.530	-104.040	-107.660
F 28	- Auszahlungen für Immaterielle Vermögensgegenstände	0	0	50	0	0	0
78410000	Auszahlungen für Konzessionen, Lizenzen etc	0	0	50	0	0	0
F 29	- Auszahlungen für Sachanlagen	0	0	15.000	10.000	0	0
78523000	Baumaßnahmen (bebaute Grundstücke)	0	0	15.000	10.000	0	0
F 32	Summe der Auszahlungen aus Investitionstätigkeit	0	0	15.050	10.000	0	0
F 33	Saldo der Ein- und Auszahlungen aus Investitionstätigkeit	0	0	-15.050	-10.000	0	0
F 34	Finanzmittelüberschuss/-fehlbetrag des Teilhaushalts	0	-88.070	-115.080	-111.530	-104.040	-107.660
F 44	nachrichtlich: Ausgleich Finanzhaushalt	0	-88.070	-100.030	-101.530	-104.040	-107.660

Teilergebnishaushalt Produkt 3661 Kinderspielplätze, Jugendräume

Langenhahn

lfd.Nr.	Ergebnis-und Finanzhaushalt	Ergebnisse 2020 in €	Ansätze 2021 einschl. Nachträge in €	Ansatz 2022 in €	Planungsdaten 2023 in €	Planungsdaten 2024 in €	Planungsdaten 2025 in €
E 08	Summe der laufenden Erträge aus Verwaltungstätigkeit	0	0	0	0	0	0
E 10	- Aufwendungen für Sach- und Dienstleistungen	0	3.000	12.500	500	500	500
52380000	Unterhaltung geringwertige Geräte u. Ausstattung	0	3.000	12.500	500	500	500
E 11	- Abschreibungen	0	1.920	1.420	1.270	950	950
53852000	Geschäftsausstattung	0	1.920	1.420	1.270	950	950
E 15	Summe der laufenden Aufwendungen aus Verwaltungstätigkeit	0	4.920	13.920	1.770	1.450	1.450
E 16	Laufendes Ergebnis aus Verwaltungstätigkeit	0	-4.920	-13.920	-1.770	-1.450	-1.450
E 20	Ordentliches Ergebnis	0	-4.920	-13.920	-1.770	-1.450	-1.450
E 23	Jahresergebnis (Jahresüberschuss/Jahresfehlbetrag) des Teilhaushalts	0	-4.920	-13.920	-1.770	-1.450	-1.450
F 23	Saldo der ordentlichen u. außerordentlichen Ein- und Auszahlungen	0	-3.000	-12.500	-500	-500	-500
F 29	- Auszahlungen für Sachanlagen	0	7.500	10.000	5.000	5.000	5.000
78571000	bewegl. Sachen des Anlagevermögens oberh. 1000 EUR	0	7.500	10.000	5.000	5.000	5.000
F 32	Summe der Auszahlungen aus Investitionstätigkeit	0	7.500	10.000	5.000	5.000	5.000
F 33	Saldo der Ein- und Auszahlungen aus Investitionstätigkeit	0	-7.500	-10.000	-5.000	-5.000	-5.000
F 34	Finanzmittelüberschuss/-fehlbetrag des Teilhaushalts	0	-10.500	-22.500	-5.500	-5.500	-5.500
F 44	nachrichtlich: Ausgleich Finanzhaushalt	0	-3.000	-12.500	-500	-500	-500

Teilergebnishaushalt Produkt 4241 Kommunale Sportstätten

Langenhahn

lfd.Nr.	Ergebnis-und Finanzhaushalt	Ergebnisse 2020 in €	Ansätze 2021 einschl. Nachträge in €	Ansatz 2022 in €	Planungsdaten 2023 in €	Planungsdaten 2024 in €	Planungsdaten 2025 in €
E 06	+ Kostenerstattungen und Kostenumlagen	0	700	700	700	700	700
44290000	Kostenerstattungen von übrigen Bereichen	0	700	700	700	700	700
E 08	Summe der laufenden Erträge aus Verwaltungstätigkeit	0	700	700	700	700	700
E 10	- Aufwendungen für Sach- und Dienstleistungen	0	5.600	6.200	1.210	1.220	1.230
52210000	Stromkosten	0	0	1.200	1.210	1.220	1.230
52299999	Energie / Wasser / Abwasser / Abfall	0	600	0	0	0	0
52338000	Unterhaltung der Straßen, Wege und Plätze	0	5.000	5.000	0	0	0
E 12	- Zuwendungen, Umlagen und sonstige Transferaufwendungen	0	2.600	2.600	2.600	2.600	2.600
54190000	Zuwendungen an übrige Bereiche	0	2.600	2.600	2.600	2.600	2.600
E 15	Summe der laufenden Aufwendungen aus Verwaltungstätigkeit	0	8.200	8.800	3.810	3.820	3.830
E 16	Laufendes Ergebnis aus Verwaltungstätigkeit	0	-7.500	-8.100	-3.110	-3.120	-3.130
E 20	Ordentliches Ergebnis	0	-7.500	-8.100	-3.110	-3.120	-3.130
E 23	Jahresergebnis (Jahresüberschuss/Jahresfehlbetrag) des Teilhaushalts	0	-7.500	-8.100	-3.110	-3.120	-3.130
F 23	Saldo der ordentlichen u. außerordentlichen Ein- und Auszahlungen	0	-7.500	-8.100	-3.110	-3.120	-3.130
F 34	Finanzmittelüberschuss/-fehlbetrag des Teilhaushalts	0	-7.500	-8.100	-3.110	-3.120	-3.130
F 44	nachrichtlich: Ausgleich Finanzhaushalt	0	-7.500	-8.100	-3.110	-3.120	-3.130

Teilergebnishaushalt Produkt 5510 Öffentliches Grün, Landschaftsbau

Langenhahn

lfd.Nr.	Ergebnis-und Finanzhaushalt	Ergebnisse 2020 in €	Ansätze 2021 einschl. Nachträge in €	Ansatz 2022 in €	Planungsdaten 2023 in €	Planungsdaten 2024 in €	Planungsdaten 2025 in €
E 06	+ Kostenerstattungen und Kostenumlagen	0	30	30	30	30	30
44243000	Kostenerstattungen von Gemeinden	0	30	30	30	30	30
E 08	Summe der laufenden Erträge aus Verwaltungstätigkeit	0	30	30	30	30	30
E 10	- Aufwendungen für Sach- und Dienstleistungen	0	2.650	3.200	3.200	3.200	3.200
52320000	Bewirtschaftungskosten	0	2.000	2.500	2.500	2.500	2.500
52338000	Unterhaltung der Straßen, Wege und Plätze	0	150	200	200	200	200
52380000	Unterhaltung geringwertige Geräte u. Ausstattung	0	500	500	500	500	500
E 11	- Abschreibungen	0	0	330	330	330	330
53230000	AfA immat. VG aus gel. Zuw. als Nutzungsber.	0	0	330	330	330	330
E 15	Summe der laufenden Aufwendungen aus Verwaltungstätigkeit	0	2.650	3.530	3.530	3.530	3.530
E 16	Laufendes Ergebnis aus Verwaltungstätigkeit	0	-2.620	-3.500	-3.500	-3.500	-3.500
E 20	Ordentliches Ergebnis	0	-2.620	-3.500	-3.500	-3.500	-3.500
E 23	Jahresergebnis (Jahresüberschuss/Jahresfehlbetrag) des Teilhaushalts	0	-2.620	-3.500	-3.500	-3.500	-3.500
F 23	Saldo der ordentlichen u. außerordentlichen Ein- und Auszahlungen	0	-2.620	-3.170	-3.170	-3.170	-3.170
F 34	Finanzmittelüberschuss/-fehlbetrag des Teilhaushalts	0	-2.620	-3.170	-3.170	-3.170	-3.170
F 44	nachrichtlich: Ausgleich Finanzhaushalt	0	-2.620	-3.170	-3.170	-3.170	-3.170

Teilergebnishaushalt Produkt 5731 Kommunale allgemeine Einrichtungen und Unternehmen

Langenhahn

lfd.Nr.	Ergebnis- und Finanzhaushalt	Ergebnisse 2020 in €	Ansätze 2021 einschl. Nachträge in €	Ansatz 2022 in €	Planungsdaten 2023 in €	Planungsdaten 2024 in €	Planungsdaten 2025 in €
E 02	+ Zuwendungen, allgemeine Umlagen und sonstige Transfererträge	0	8.174	8.160	8.160	8.160	8.160
41510000	Sonderposten aus Zuwendungen	0	8.174	8.160	8.160	8.160	8.160
E 04	+ Öffentlich-rechtliche Leistungsentgelte	0	1.500	1.000	1.000	1.000	1.000
43210000	Entgelte für die Benutzung von öffentl.Einrichtg. u. für wirtschaftl. Dienstleistg.	0	1.500	1.000	1.000	1.000	1.000
E 05	+ Privatrechtliche Leistungsentgelte	0	1.290	300	0	0	0
44121000	Mieten	0	550	100	0	0	0
44121100	Betriebskosten (allgemein)	0	740	200	0	0	0
E 06	+ Kostenerstattungen und Kostenumlagen	0	4.050	4.000	4.000	4.000	4.000
44243000	Kostenerstattungen von Gemeinden	0	4.000	4.000	4.000	4.000	4.000
44290000	Kostenerstattungen von übrigen Bereichen	0	50	0	0	0	0
E 08	Summe der laufenden Erträge aus Verwaltungstätigkeit	0	15.014	13.460	13.160	13.160	13.160
E 09	- Personal - und Versorgungsaufwendungen	0	12.050	14.070	14.380	14.660	14.960
50221000	Vergütungen Arbeitnehmer	0	9.640	11.270	11.510	11.730	11.970
50420000	Beiträge zur gesetzlichen SV für Arbeitnehmer	0	2.190	2.580	2.640	2.690	2.740
50900000	Pausch. Lohnsteuer (auch Zahl. über Knappschaft)	0	220	220	230	240	250
E 10	- Aufwendungen für Sach- und Dienstleistungen	0	45.550	74.260	39.420	40.090	40.750
52210000	Stromkosten	0	0	3.360	3.430	3.510	3.580
52221000	Heizöl	0	0	14.850	15.360	15.870	16.380
52222000	Gas	0	0	2.000	2.050	2.100	2.150
52230000	Wasser / Abwasser	0	0	3.300	3.330	3.360	3.390
52240000	Abfall	0	0	450	450	450	450
52299999	Energie / Wasser / Abwasser / Abfall	0	21.250	0	0	0	0
52312000	Unterhaltung der Außenanlagen	0	500	500	500	500	500
52313000	Unterhaltung der Gebäude	0	22.000	45.000	9.500	9.500	9.500
52320000	Bewirtschaftungskosten	0	1.300	1.300	1.300	1.300	1.300
52380000	Unterhaltung geringwertige Geräte u. Ausstattung	0	500	3.500	3.500	3.500	3.500
E 11	- Abschreibungen	0	19.840	19.830	19.830	19.550	18.770
53490000	mit sonstigen Gebäuden	0	18.426	18.440	18.440	18.440	18.440

Teilergebnishaushalt Produkt 5731 Kommunale allgemeine Einrichtungen und Unternehmen

Langenhahn

lfd.Nr.	Ergebnis-und Finanzhaushalt	Ergebnisse 2020 in €	Ansätze 2021 einschl. Nachträge in €	Ansatz 2022 in €	Planungsdaten 2023 in €	Planungsdaten 2024 in €	Planungsdaten 2025 in €
53852000	Geschäftsausstattung	0	1.414	1.390	1.390	1.110	330
E 14	- Sonstige laufende Aufwendungen	0	1.150	1.400	1.400	1.400	1.400
56410000	Versicherungsbeiträge	0	1.150	0	0	0	0
56411000	Gebäudeversicherungen	0	0	1.400	1.400	1.400	1.400
E 15	Summe der laufenden Aufwendungen aus Verwaltungstätigkeit	0	78.590	109.560	75.030	75.700	75.880
E 16	Laufendes Ergebnis aus Verwaltungstätigkeit	0	-63.576	-96.100	-61.870	-62.540	-62.720
E 20	Ordentliches Ergebnis	0	-63.576	-96.100	-61.870	-62.540	-62.720
E 23	Jahresergebnis (Jahresüberschuss/Jahresfehlbetrag) des Teilhaushalts	0	-63.576	-96.100	-61.870	-62.540	-62.720
F 23	Saldo der ordentlichen u. außerordentlichen Ein- und Auszahlungen	0	-51.910	-84.430	-50.200	-51.150	-52.110
F 29	- Auszahlungen für Sachanlagen	0	3.000	0	0	0	0
78571000	bewegl. Sachen des Anlagevermögens oberh. 1000 EUR	0	3.000	0	0	0	0
F 32	Summe der Auszahlungen aus Investitionstätigkeit	0	3.000	0	0	0	0
F 33	Saldo der Ein- und Auszahlungen aus Investitionstätigkeit	0	-3.000	0	0	0	0
F 34	Finanzmittelüberschuss/-fehlbetrag des Teilhaushalts	0	-54.910	-84.430	-50.200	-51.150	-52.110
F 44	nachrichtlich: Ausgleich Finanzhaushalt	0	-51.910	-84.430	-50.200	-51.150	-52.110

Teilergebnishaushalt Kostenstelle 57311501 Alte Schule

Langenhahn

lfd.Nr.	Ergebnis-und Finanzhaushalt	Ergebnisse 2020 in €	Ansätze 2021 einschl. Nachträge in €	Ansatz 2022 in €	Planungsdaten 2023 in €	Planungsdaten 2024 in €	Planungsdaten 2025 in €
E 05	+ Privatrechtliche Leistungsentgelte	0	1.290	300	0	0	0
44121000	Mieten	0	550	100	0	0	0
44121100	Betriebskosten (allgemein)	0	740	200	0	0	0
E 08	Summe der laufenden Erträge aus Verwaltungstätigkeit	0	1.290	300	0	0	0
E 09	- Personal - und Versorgungsaufwendungen	0	350	0	0	0	0
50221000	Vergütungen Arbeitnehmer	0	260	0	0	0	0
50420000	Beiträge zur gesetzlichen SV für Arbeitnehmer	0	80	0	0	0	0
50900000	Pausch. Lohnsteuer (auch Zahl. über Knappschaft)	0	10	0	0	0	0
E 10	- Aufwendungen für Sach- und Dienstleistungen	0	4.800	27.600	2.830	2.860	2.890
52210000	Stromkosten	0	0	650	660	670	680
52221000	Heizöl	0	0	850	860	870	880
52230000	Wasser / Abwasser	0	0	850	860	870	880
52240000	Abfall	0	0	150	150	150	150
52299999	Energie / Wasser / Abwasser / Abfall	0	2.700	0	0	0	0
52313000	Unterhaltung der Gebäude	0	2.000	25.000	200	200	200
52320000	Bewirtschaftungskosten	0	100	100	100	100	100
E 11	- Abschreibungen	0	314	320	320	320	320
53490000	mit sonstigen Gebäuden	0	314	320	320	320	320
E 14	- Sonstige laufende Aufwendungen	0	100	130	130	130	130
56410000	Versicherungsbeiträge	0	100	0	0	0	0
56411000	Gebäudeversicherungen	0	0	130	130	130	130
E 15	Summe der laufenden Aufwendungen aus Verwaltungstätigkeit	0	5.564	28.050	3.280	3.310	3.340
E 16	Laufendes Ergebnis aus Verwaltungstätigkeit	0	-4.274	-27.750	-3.280	-3.310	-3.340
E 20	Ordentliches Ergebnis	0	-4.274	-27.750	-3.280	-3.310	-3.340
E 23	Jahresergebnis (Jahresüberschuss/Jahresfehlbetrag) des Teilhaushalts	0	-4.274	-27.750	-3.280	-3.310	-3.340
F 23	Saldo der ordentlichen u. außerordentlichen Ein- und Auszahlungen	0	-3.960	-27.430	-2.960	-2.990	-3.020
F 34	Finanzmittelüberschuss/-fehlbetrag des Teilhaushalts	0	-3.960	-27.430	-2.960	-2.990	-3.020
F 44	nachrichtlich: Ausgleich Finanzhaushalt	0	-3.960	-27.430	-2.960	-2.990	-3.020

Teilergebnishaushalt Kostenstelle 57311502 Mehrzweckhalle Langenhahn

Langenhahn

lfd.Nr.	Ergebnis-und Finanzhaushalt	Ergebnisse 2020 in €	Ansätze 2021 einschl. Nachträge in €	Ansatz 2022 in €	Planungsdaten 2023 in €	Planungsdaten 2024 in €	Planungsdaten 2025 in €
E 02	+ Zuwendungen, allgemeine Umlagen und sonstige Transfererträge	0	6.846	6.840	6.840	6.840	6.840
41510000	Sonderposten aus Zuwendungen	0	6.846	6.840	6.840	6.840	6.840
E 04	+ Öffentlich-rechtliche Leistungsentgelte	0	1.000	500	500	500	500
43210000	Entgelte für die Benutzung von öffentl.Einrichtg. u. für wirtschaftl. Dienstleistg.	0	1.000	500	500	500	500
E 06	+ Kostenerstattungen und Kostenumlagen	0	4.000	4.000	4.000	4.000	4.000
44243000	Kostenerstattungen von Gemeinden	0	4.000	4.000	4.000	4.000	4.000
E 08	Summe der laufenden Erträge aus Verwaltungstätigkeit	0	11.846	11.340	11.340	11.340	11.340
E 09	- Personal - und Versorgungsaufwendungen	0	10.920	11.880	12.140	12.370	12.620
50221000	Vergütungen Arbeitnehmer	0	8.790	9.590	9.790	9.980	10.180
50420000	Beiträge zur gesetzlichen SV für Arbeitnehmer	0	1.940	2.100	2.150	2.190	2.230
50900000	Pausch. Lohnsteuer (auch Zahl. über Knappschaft)	0	190	190	200	200	210
E 10	- Aufwendungen für Sach- und Dienstleistungen	0	27.000	32.250	32.810	33.370	33.930
52210000	Stromkosten	0	0	2.300	2.350	2.400	2.450
52221000	Heizöl	0	0	14.000	14.500	15.000	15.500
52230000	Wasser / Abwasser	0	0	1.800	1.810	1.820	1.830
52240000	Abfall	0	0	150	150	150	150
52299999	Energie / Wasser / Abwasser / Abfall	0	16.000	0	0	0	0
52312000	Unterhaltung der Außenanlagen	0	500	500	500	500	500
52313000	Unterhaltung der Gebäude	0	9.000	9.000	9.000	9.000	9.000
52320000	Bewirtschaftungskosten	0	1.000	1.000	1.000	1.000	1.000
52380000	Unterhaltung geringwertige Geräte u. Ausstattung	0	500	3.500	3.500	3.500	3.500
E 11	- Abschreibungen	0	17.694	17.670	17.670	17.390	16.610
53490000	mit sonstigen Gebäuden	0	16.280	16.280	16.280	16.280	16.280
53852000	Geschäftsausstattung	0	1.414	1.390	1.390	1.110	330
E 14	- Sonstige laufende Aufwendungen	0	570	690	690	690	690
56410000	Versicherungsbeiträge	0	570	0	0	0	0
56411000	Gebäudeversicherungen	0	0	690	690	690	690
E 15	Summe der laufenden Aufwendungen aus Verwaltungstätigkeit	0	56.184	62.490	63.310	63.820	63.850

Teilergebnishaushalt Kostenstelle 57311502 Mehrzweckhalle Langenhahn

Langenhahn

lfd.Nr.	Ergebnis-und Finanzhaushalt	Ergebnisse 2020 in €	Ansätze 2021 einschl. Nachträge in €	Ansatz 2022 in €	Planungsdaten 2023 in €	Planungsdaten 2024 in €	Planungsdaten 2025 in €
E 16	Laufendes Ergebnis aus Verwaltungstätigkeit	0	-44.338	-51.150	-51.970	-52.480	-52.510
E 20	Ordentliches Ergebnis	0	-44.338	-51.150	-51.970	-52.480	-52.510
E 23	Jahresergebnis (Jahresüberschuss/Jahresfehlbetrag) des Teilhaushalts	0	-44.338	-51.150	-51.970	-52.480	-52.510
F 23	Saldo der ordentlichen u. außerordentlichen Ein- und Auszahlungen	0	-33.490	-40.320	-41.140	-41.930	-42.740
F 29	- Auszahlungen für Sachanlagen	0	3.000	0	0	0	0
78571000	bewegl. Sachen des Anlagevermögens oberh. 1000 EUR	0	3.000	0	0	0	0
F 32	Summe der Auszahlungen aus Investitionstätigkeit	0	3.000	0	0	0	0
F 33	Saldo der Ein- und Auszahlungen aus Investitionstätigkeit	0	-3.000	0	0	0	0
F 34	Finanzmittelüberschuss/-fehlbetrag des Teilhaushalts	0	-36.490	-40.320	-41.140	-41.930	-42.740
F 44	nachrichtlich: Ausgleich Finanzhaushalt	0	-33.490	-40.320	-41.140	-41.930	-42.740

Teilergebnishaushalt Kostenstelle 57311503 Backes L -Hinterkirchen

Langenhahn

lfd.Nr.	Ergebnis-und Finanzhaushalt	Ergebnisse 2020 in €	Ansätze 2021 einschl. Nachträge in €	Ansatz 2022 in €	Planungsdaten 2023 in €	Planungsdaten 2024 in €	Planungsdaten 2025 in €
E 08	Summe der laufenden Erträge aus Verwaltungstätigkeit	0	0	0	0	0	0
E 10	- Aufwendungen für Sach- und Dienstleistungen	0	1.000	1.000	100	100	100
52313000	Unterhaltung der Gebäude	0	1.000	1.000	100	100	100
E 14	- Sonstige laufende Aufwendungen	0	50	50	50	50	50
56410000	Versicherungsbeiträge	0	50	0	0	0	0
56411000	Gebäudeversicherungen	0	0	50	50	50	50
E 15	Summe der laufenden Aufwendungen aus Verwaltungstätigkeit	0	1.050	1.050	150	150	150
E 16	Laufendes Ergebnis aus Verwaltungstätigkeit	0	-1.050	-1.050	-150	-150	-150
E 20	Ordentliches Ergebnis	0	-1.050	-1.050	-150	-150	-150
E 23	Jahresergebnis (Jahresüberschuss/Jahresfehlbetrag) des Teilhaushalts	0	-1.050	-1.050	-150	-150	-150
F 23	Saldo der ordentlichen u. außerordentlichen Ein- und Auszahlungen	0	-1.050	-1.050	-150	-150	-150
F 34	Finanzmittelüberschuss/-fehlbetrag des Teilhaushalts	0	-1.050	-1.050	-150	-150	-150
F 44	nachrichtlich: Ausgleich Finanzhaushalt	0	-1.050	-1.050	-150	-150	-150

Teilergebnishaushalt Kostenstelle 57311504 Spretzhaus L - Hölzenhausen

Langenhahn

lfd.Nr.	Ergebnis-und Finanzhaushalt	Ergebnisse 2020 in €	Ansätze 2021 einschl. Nachträge in €	Ansatz 2022 in €	Planungsdaten 2023 in €	Planungsdaten 2024 in €	Planungsdaten 2025 in €
E 02	+ Zuwendungen, allgemeine Umlagen und sonstige Transfererträge	0	1.328	1.320	1.320	1.320	1.320
41510000	Sonderposten aus Zuwendungen	0	1.328	1.320	1.320	1.320	1.320
E 04	+ Öffentlich-rechtliche Leistungsentgelte	0	500	500	500	500	500
43210000	Entgelte für die Benutzung von öffentl.Einrichtg. u. für wirtschaftl. Dienstleistg.	0	500	500	500	500	500
E 08	Summe der laufenden Erträge aus Verwaltungstätigkeit	0	1.828	1.820	1.820	1.820	1.820
E 09	- Personal - und Versorgungsaufwendungen	0	780	2.190	2.240	2.290	2.340
50221000	Vergütungen Arbeitnehmer	0	590	1.680	1.720	1.750	1.790
50420000	Beiträge zur gesetzlichen SV für Arbeitnehmer	0	170	480	490	500	510
50900000	Pausch. Lohnsteuer (auch Zahl. über Knappschaft)	0	20	30	30	40	40
E 10	- Aufwendungen für Sach- und Dienstleistungen	0	12.700	13.150	3.420	3.490	3.560
52210000	Stromkosten	0	0	350	360	370	380
52222000	Gas	0	0	2.000	2.050	2.100	2.150
52230000	Wasser / Abwasser	0	0	450	460	470	480
52240000	Abfall	0	0	150	150	150	150
52299999	Energie / Wasser / Abwasser / Abfall	0	2.500	0	0	0	0
52313000	Unterhaltung der Gebäude	0	10.000	10.000	200	200	200
52320000	Bewirtschaftungskosten	0	200	200	200	200	200
E 11	- Abschreibungen	0	1.832	1.840	1.840	1.840	1.840
53490000	mit sonstigen Gebäuden	0	1.832	1.840	1.840	1.840	1.840
E 14	- Sonstige laufende Aufwendungen	0	120	150	150	150	150
56410000	Versicherungsbeiträge	0	120	0	0	0	0
56411000	Gebäudeversicherungen	0	0	150	150	150	150
E 15	Summe der laufenden Aufwendungen aus Verwaltungstätigkeit	0	15.432	17.330	7.650	7.770	7.890
E 16	Laufendes Ergebnis aus Verwaltungstätigkeit	0	-13.604	-15.510	-5.830	-5.950	-6.070
E 20	Ordentliches Ergebnis	0	-13.604	-15.510	-5.830	-5.950	-6.070
E 23	Jahresergebnis (Jahresüberschuss/Jahresfehlbetrag) des Teilhaushalts	0	-13.604	-15.510	-5.830	-5.950	-6.070
F 23	Saldo der ordentlichen u. außerordentlichen Ein- und Auszahlungen	0	-13.100	-14.990	-5.310	-5.430	-5.550
F 34	Finanzmittelüberschuss/-fehlbetrag des Teilhaushalts	0	-13.100	-14.990	-5.310	-5.430	-5.550

Teilergebnishaushalt Kostenstelle 57311504 Sprezehaus L - Hölzenhausen

Langenhahn

lfd.Nr.	Ergebnis-und Finanzhaushalt	Ergebnisse 2020 in €	Ansätze 2021 einschl. Nachträge in €	Ansatz 2022 in €	Planungsdaten 2023 in €	Planungsdaten 2024 in €	Planungsdaten 2025 in €
F 44	nachrichtlich: Ausgleich Finanzhaushalt	0	-13.100	-14.990	-5.310	-5.430	-5.550

Teilergebnishaushalt Kostenstelle 57311505 Grillhütte L - Hölzenhausen

Langenhahn

lfd.Nr.	Ergebnis-und Finanzhaushalt	Ergebnisse 2020 in €	Ansätze 2021 einschl. Nachträge in €	Ansatz 2022 in €	Planungsdaten 2023 in €	Planungsdaten 2024 in €	Planungsdaten 2025 in €
E 06	+ Kostenerstattungen und Kostenumlagen	0	50	0	0	0	0
44290000	Kostenerstattungen von übrigen Bereichen	0	50	0	0	0	0
E 08	Summe der laufenden Erträge aus Verwaltungstätigkeit	0	50	0	0	0	0
E 10	- Aufwendungen für Sach- und Dienstleistungen	0	50	260	260	270	270
52210000	Stromkosten	0	0	60	60	70	70
52230000	Wasser / Abwasser	0	0	200	200	200	200
52299999	Energie / Wasser / Abwasser / Abfall	0	50	0	0	0	0
E 14	- Sonstige laufende Aufwendungen	0	310	380	380	380	380
56410000	Versicherungsbeiträge	0	310	0	0	0	0
56411000	Gebäudeversicherungen	0	0	380	380	380	380
E 15	Summe der laufenden Aufwendungen aus Verwaltungstätigkeit	0	360	640	640	650	650
E 16	Laufendes Ergebnis aus Verwaltungstätigkeit	0	-310	-640	-640	-650	-650
E 20	Ordentliches Ergebnis	0	-310	-640	-640	-650	-650
E 23	Jahresergebnis (Jahresüberschuss/Jahresfehlbetrag) des Teilhaushalts	0	-310	-640	-640	-650	-650
F 23	Saldo der ordentlichen u. außerordentlichen Ein- und Auszahlungen	0	-310	-640	-640	-650	-650
F 34	Finanzmittelüberschuss/-fehlbetrag des Teilhaushalts	0	-310	-640	-640	-650	-650
F 44	nachrichtlich: Ausgleich Finanzhaushalt	0	-310	-640	-640	-650	-650

Ortsgemeinde Langenhahn

6.3 Produkthaushaltsbuch 2022

**Teilhaushalt 40
Bauen, Umwelt und Tourismus**

Teilergebnishaushalt Teilhaushalt 40 Bauen, Umwelt und Tourismus

Langenhahn

lfd.Nr.	Ergebnis-und Finanzhaushalt	Ergebnisse 2020 in €	Ansätze 2021 einschl. Nachträge in €	Ansatz 2022 in €	Planungsdaten 2023 in €	Planungsdaten 2024 in €	Planungsdaten 2025 in €
E 02	+ Zuwendungen, allgemeine Umlagen und sonstige Transfererträge	0	7.826	7.620	7.190	5.960	5.960
E 04	+ Öffentlich-rechtliche Leistungsentgelte	0	54.469	54.360	53.650	51.950	50.090
E 06	+ Kostenerstattungen und Kostenumlagen	0	50	50	50	50	0
E 07	+ Sonstige laufende Erträge	0	38.240	38.200	38.200	38.200	38.200
E 08	Summe der laufenden Erträge aus Verwaltungstätigkeit	0	100.585	100.230	99.090	96.160	94.250
E 09	- Personal - und Versorgungsaufwendungen	0	73.590	53.990	55.090	56.200	57.340
E 10	- Aufwendungen für Sach- und Dienstleistungen	0	126.520	211.440	91.100	91.180	91.250
E 11	- Abschreibungen	0	95.426	95.360	94.090	89.690	88.050
E 14	- Sonstige laufende Aufwendungen	0	22.240	26.990	790	790	790
E 15	Summe der laufenden Aufwendungen aus Verwaltungstätigkeit	0	317.776	387.780	241.070	237.860	237.430
E 16	Laufendes Ergebnis aus Verwaltungstätigkeit	0	-217.191	-287.550	-141.980	-141.700	-143.180
E 19	Saldo der Zins- und sonstigen Finanzerträge und -aufwendungen	0	0	0	0	0	0
E 20	Ordentliches Ergebnis	0	-217.191	-287.550	-141.980	-141.700	-143.180
E 23	Jahresergebnis (Jahresüberschuss/Jahresfehlbetrag) des Teilhaushalts	0	-217.191	-287.550	-141.980	-141.700	-143.180
F 23	Saldo der ordentlichen u. außerordentlichen Ein- und Auszahlungen	0	-183.560	-253.670	-108.230	-109.420	-111.180
F 25	+ Einzahlungen aus Beiträgen und ähnlichen Entgelten	0	3.000	3.000	3.000	3.000	3.000
F 27	Summe der Einzahlungen aus Investitionstätigkeit	0	3.000	3.000	3.000	3.000	3.000
F 29	- Auszahlungen für Sachanlagen	0	400.000	612.500	0	0	0
F 32	Summe der Auszahlungen aus Investitionstätigkeit	0	400.000	612.500	0	0	0
F 33	Saldo der Ein- und Auszahlungen aus Investitionstätigkeit	0	-397.000	-609.500	3.000	3.000	3.000
F 34	Finanzmittelüberschuss/-fehlbetrag des Teilhaushalts	0	-580.560	-863.170	-105.230	-106.420	-108.180
F 38	Veränderung der liquiden Mittel (ohne durchlaufende Gelder)	0	0	0	0	0	0
F 39	Saldo d. Ein- und Auszahlungen aus Krediten zur Liquiditätssicherung	0	0	0	0	0	0
F 40	Saldo der Ein- und Auszahlungen aus Finanzierungstätigkeit	0	0	0	0	0	0
F 41	Saldo der durchlaufenden Gelder	0	0	0	0	0	0
F 42	Verwendung Finanzmittelüberschuss/ Deckung Finanzmittelfehlbetrag	0	0	0	0	0	0
F 43	Veränderung der liquiden Mittel (einschließlich durchlaufender Gelder)	0	0	0	0	0	0

Teilergebnishaushalt Teilhaushalt 40 Bauen, Umwelt und Tourismus

Langenhahn

lfd.Nr.	Ergebnis-und Finanzhaushalt	Ergebnisse 2020 in €	Ansätze 2021 einschl. Nachträge in €	Ansatz 2022 in €	Planungsdaten 2023 in €	Planungsdaten 2024 in €	Planungsdaten 2025 in €
F 44	nachrichtlich: Ausgleich Finanzhaushalt	0	-183.560	-253.670	-108.230	-109.420	-111.180

Teilergebnishaushalt Produkt 1143 Bauhof

Langenhahn

lfd.Nr.	Ergebnis- und Finanzhaushalt	Ergebnisse 2020 in €	Ansätze 2021 einschl. Nachträge in €	Ansatz 2022 in €	Planungsdaten 2023 in €	Planungsdaten 2024 in €	Planungsdaten 2025 in €
E 08	Summe der laufenden Erträge aus Verwaltungstätigkeit	0	0	0	0	0	0
E 09	- Personal - und Versorgungsaufwendungen	0	68.610	49.830	50.840	51.860	52.910
50221000	Vergütungen Arbeitnehmer	0	55.080	37.940	38.700	39.480	40.270
50222000	Leistungszulagen Arbeitnehmer	0	700	0	0	0	0
50320000	Beiträge zu Versorgungskassen für Arbeitnehmer	0	4.450	4.250	4.340	4.430	4.520
50420000	Beiträge zur gesetzlichen SV für Arbeitnehmer	0	8.080	7.640	7.800	7.950	8.120
50629000	Sonst. Personalnebenaufwendungen für Arbeitnehmer	0	100	0	0	0	0
50900000	Pausch. Lohnsteuer (auch Zahl. über Knappschaft)	0	200	0	0	0	0
E 10	- Aufwendungen für Sach- und Dienstleistungen	0	12.000	19.370	12.380	12.400	12.420
52210000	Stromkosten	0	0	170	180	190	200
52223000	Heizstrom	0	0	500	500	500	500
52230000	Wasser / Abwasser	0	0	500	1.000	1.010	1.020
52299999	Energie / Wasser / Abwasser / Abfall	0	1.300	0	0	0	0
52313000	Unterhaltung der Gebäude	0	100	0	0	0	0
52320000	Bewirtschaftungskosten	0	100	200	200	200	200
52350000	Fahrzeugunterhaltung	0	8.000	8.000	8.000	8.000	8.000
52380000	Unterhaltung geringwertige Geräte u. Ausstattung	0	2.500	10.000	2.500	2.500	2.500
E 11	- Abschreibungen	0	6.773	6.810	6.810	6.560	5.480
53490000	mit sonstigen Gebäuden	0	799	800	800	800	800
53820000	Maschinen und technische Anlagen	0	5.974	6.010	6.010	5.760	4.680
E 14	- Sonstige laufende Aufwendungen	0	7.070	6.800	600	600	600
56120000	Aufwendungen für Aus- und Fortbildung, Umschulung	0	1.000	1.000	100	100	100
56131000	Auszahlungen für übernomm. Reisekosten (DR u. DG)	0	300	300	0	0	0
56210000	Mieten, Pachten und Erbbauzinsen	0	4.000	5.000	0	0	0
56341000	Telefon, Datenübertragungskosten	0	100	0	0	0	0
56410000	Versicherungsbeiträge	0	1.240	0	0	0	0
56411000	Gebäudeversicherungen	0	0	500	500	500	500
56820000	Kraftfahrzeugsteuer	0	430	0	0	0	0
E 15	Summe der laufenden Aufwendungen aus Verwaltungstätigkeit	0	94.453	82.810	70.630	71.420	71.410

Teilergebnishaushalt Produkt 1143 Bauhof

Langenhahn

lfd.Nr.	Ergebnis- und Finanzhaushalt	Ergebnisse 2020 in €	Ansätze 2021 einschl. Nachträge in €	Ansatz 2022 in €	Planungsdaten 2023 in €	Planungsdaten 2024 in €	Planungsdaten 2025 in €
E 16	Laufendes Ergebnis aus Verwaltungstätigkeit	0	-94.453	-82.810	-70.630	-71.420	-71.410
E 20	Ordentliches Ergebnis	0	-94.453	-82.810	-70.630	-71.420	-71.410
E 23	Jahresergebnis (Jahresüberschuss/Jahresfehlbetrag) des Teilhaushalts	0	-94.453	-82.810	-70.630	-71.420	-71.410
F 23	Saldo der ordentlichen u. außerordentlichen Ein- und Auszahlungen	0	-87.680	-76.000	-63.820	-64.860	-65.930
F 29	- Auszahlungen für Sachanlagen	0	400.000	552.500	0	0	0
78560000	Auszahlungen Fahrzeuge, Maschinen, techn. Anlagen	0	0	2.500	0	0	0
78593000	Auszahlungen für Baumaßnahmen	0	400.000	550.000	0	0	0
F 32	Summe der Auszahlungen aus Investitionstätigkeit	0	400.000	552.500	0	0	0
F 33	Saldo der Ein- und Auszahlungen aus Investitionstätigkeit	0	-400.000	-552.500	0	0	0
F 34	Finanzmittelüberschuss/-fehlbetrag des Teilhaushalts	0	-487.680	-628.500	-63.820	-64.860	-65.930
F 44	nachrichtlich: Ausgleich Finanzhaushalt	0	-87.680	-76.000	-63.820	-64.860	-65.930

Teilergebnishaushalt Produkt 5110 Räumliche Planungs- und Entwicklungsmaßnahmen

Langenhahn

lfd.Nr.	Ergebnis- und Finanzhaushalt	Ergebnisse 2020 in €	Ansätze 2021 einschl. Nachträge in €	Ansatz 2022 in €	Planungsdaten 2023 in €	Planungsdaten 2024 in €	Planungsdaten 2025 in €
E 08	Summe der laufenden Erträge aus Verwaltungstätigkeit	0	0	0	0	0	0
E 14	- Sonstige laufende Aufwendungen	0	15.000	20.000	0	0	0
56259000	Sonstige Sachverständigenkosten	0	15.000	20.000	0	0	0
E 15	Summe der laufenden Aufwendungen aus Verwaltungstätigkeit	0	15.000	20.000	0	0	0
E 16	Laufendes Ergebnis aus Verwaltungstätigkeit	0	-15.000	-20.000	0	0	0
E 20	Ordentliches Ergebnis	0	-15.000	-20.000	0	0	0
E 23	Jahresergebnis (Jahresüberschuss/Jahresfehlbetrag) des Teilhaushalts	0	-15.000	-20.000	0	0	0
F 23	Saldo der ordentlichen u. außerordentlichen Ein- und Auszahlungen	0	-15.000	-20.000	0	0	0
F 34	Finanzmittelüberschuss/-fehlbetrag des Teilhaushalts	0	-15.000	-20.000	0	0	0
F 44	nachrichtlich: Ausgleich Finanzhaushalt	0	-15.000	-20.000	0	0	0

Teilergebnishaushalt Produkt 5411 Gemeindestraßen

Langenhahn

lfd.Nr.	Ergebnis-und Finanzhaushalt	Ergebnisse 2020 in €	Ansätze 2021 einschl. Nachträge in €	Ansatz 2022 in €	Planungsdaten 2023 in €	Planungsdaten 2024 in €	Planungsdaten 2025 in €
E 02	+ Zuwendungen, allgemeine Umlagen und sonstige Transfererträge	0	7.243	7.190	7.190	5.960	5.960
41510000	Sonderposten aus Zuwendungen	0	7.243	7.190	7.190	5.960	5.960
E 04	+ Öffentlich-rechtliche Leistungsentgelte	0	52.609	52.500	51.790	50.090	50.090
43710000	Erträge a.d. Auflös.v.SoPo f.Beiträge u.ähnl.Entg.	0	52.609	52.500	51.790	50.090	50.090
E 07	+ Sonstige laufende Erträge	0	38.240	38.200	38.200	38.200	38.200
46250000	Konzessionsabgaben	0	38.240	38.200	38.200	38.200	38.200
E 08	Summe der laufenden Erträge aus Verwaltungstätigkeit	0	98.092	97.890	97.180	94.250	94.250
E 10	- Aufwendungen für Sach- und Dienstleistungen	0	101.620	89.320	72.370	72.420	72.470
52210000	Stromkosten	0	7.500	8.200	8.250	8.300	8.350
52231000	Straßenoberflächenentwässerung	0	45.120	45.120	45.120	45.120	45.120
52338000	Unterhaltung der Straßen, Wege und Plätze	0	48.000	35.000	18.000	18.000	18.000
52920000	Sonst. Aufwendungen für Dienstleistungen	0	1.000	1.000	1.000	1.000	1.000
E 11	- Abschreibungen	0	84.149	84.210	83.400	79.250	78.690
53230000	AfA immat. VG aus gel. Zuw. als Nutzungsber.	0	172	180	180	180	180
53490000	mit sonstigen Gebäuden	0	687	700	700	700	700
53580000	Straßen, Wege, Plätze und Verkehrslenkg.anlagen	0	82.076	82.490	81.680	77.810	77.810
53852000	Geschäftsausstattung	0	1.214	840	840	560	0
E 14	- Sonstige laufende Aufwendungen	0	40	40	40	40	40
56210000	Mieten, Pachten und Erbbauzinsen	0	40	40	40	40	40
E 15	Summe der laufenden Aufwendungen aus Verwaltungstätigkeit	0	185.809	173.570	155.810	151.710	151.200
E 16	Laufendes Ergebnis aus Verwaltungstätigkeit	0	-87.717	-75.680	-58.630	-57.460	-56.950
E 20	Ordentliches Ergebnis	0	-87.717	-75.680	-58.630	-57.460	-56.950
E 23	Jahresergebnis (Jahresüberschuss/Jahresfehlbetrag) des Teilhaushalts	0	-87.717	-75.680	-58.630	-57.460	-56.950
F 23	Saldo der ordentlichen u. außerordentlichen Ein- und Auszahlungen	0	-63.420	-51.160	-34.210	-34.260	-34.310
F 29	- Auszahlungen für Sachanlagen	0	0	60.000	0	0	0
78593000	Auszahlungen für Baumaßnahmen	0	0	60.000	0	0	0
F 32	Summe der Auszahlungen aus Investitionstätigkeit	0	0	60.000	0	0	0

Teilergebnishaushalt Produkt 5411 Gemeindestraßen

Langenhahn

lfd.Nr.	Ergebnis-und Finanzhaushalt	Ergebnisse 2020 in €	Ansätze 2021 einschl. Nachträge in €	Ansatz 2022 in €	Planungsdaten 2023 in €	Planungsdaten 2024 in €	Planungsdaten 2025 in €
F 33	Saldo der Ein- und Auszahlungen aus Investitionstätigkeit	0	0	-60.000	0	0	0
F 34	Finanzmittelüberschuss/-fehlbetrag des Teilhaushalts	0	-63.420	-111.160	-34.210	-34.260	-34.310
F 44	nachrichtlich: Ausgleich Finanzhaushalt	0	-63.420	-51.160	-34.210	-34.260	-34.310

Teilergebnishaushalt Kostenstelle 54110001 Gemeindestraßen

Langenhahn

lfd.Nr.	Ergebnis-und Finanzhaushalt	Ergebnisse 2020 in €	Ansätze 2021 einschl. Nachträge in €	Ansatz 2022 in €	Planungsdaten 2023 in €	Planungsdaten 2024 in €	Planungsdaten 2025 in €
E 02	+ Zuwendungen, allgemeine Umlagen und sonstige Transfererträge	0	7.243	7.190	7.190	5.960	5.960
41510000	Sonderposten aus Zuwendungen	0	7.243	7.190	7.190	5.960	5.960
E 04	+ Öffentlich-rechtliche Leistungsentgelte	0	52.609	52.500	51.790	50.090	50.090
43710000	Erträge a.d. Auflös.v.SoPo f.Beiträge u.ähnl.Entg.	0	52.609	52.500	51.790	50.090	50.090
E 07	+ Sonstige laufende Erträge	0	38.240	38.200	38.200	38.200	38.200
46250000	Konzessionsabgaben	0	38.240	38.200	38.200	38.200	38.200
E 08	Summe der laufenden Erträge aus Verwaltungstätigkeit	0	98.092	97.890	97.180	94.250	94.250
E 10	- Aufwendungen für Sach- und Dienstleistungen	0	81.120	68.120	51.120	51.120	51.120
52231000	Straßenoberflächenentwässerung	0	45.120	45.120	45.120	45.120	45.120
52338000	Unterhaltung der Straßen, Wege und Plätze	0	35.000	22.000	5.000	5.000	5.000
52920000	Sonst. Aufwendungen für Dienstleistungen	0	1.000	1.000	1.000	1.000	1.000
E 11	- Abschreibungen	0	84.149	84.210	83.400	79.250	78.690
53230000	AfA immat. VG aus gel. Zuw. als Nutzungsber.	0	172	180	180	180	180
53490000	mit sonstigen Gebäuden	0	687	700	700	700	700
53580000	Straßen, Wege, Plätze und Verkehrslenkg.anlagen	0	82.076	82.490	81.680	77.810	77.810
53852000	Geschäftsausstattung	0	1.214	840	840	560	0
E 14	- Sonstige laufende Aufwendungen	0	40	40	40	40	40
56210000	Mieten, Pachten und Erbbauzinsen	0	40	40	40	40	40
E 15	Summe der laufenden Aufwendungen aus Verwaltungstätigkeit	0	165.309	152.370	134.560	130.410	129.850
E 16	Laufendes Ergebnis aus Verwaltungstätigkeit	0	-67.217	-54.480	-37.380	-36.160	-35.600
E 20	Ordentliches Ergebnis	0	-67.217	-54.480	-37.380	-36.160	-35.600
E 23	Jahresergebnis (Jahresüberschuss/Jahresfehlbetrag) des Teilhaushalts	0	-67.217	-54.480	-37.380	-36.160	-35.600
F 23	Saldo der ordentlichen u. außerordentlichen Ein- und Auszahlungen	0	-42.920	-29.960	-12.960	-12.960	-12.960
F 29	- Auszahlungen für Sachanlagen	0	0	60.000	0	0	0
78593000	Auszahlungen für Baumaßnahmen	0	0	60.000	0	0	0
F 32	Summe der Auszahlungen aus Investitionstätigkeit	0	0	60.000	0	0	0
F 33	Saldo der Ein- und Auszahlungen aus Investitionstätigkeit	0	0	-60.000	0	0	0

Teilergebnishaushalt Kostenstelle 54110001 Gemeindestraßen

Langenhahn

lfd.Nr.	Ergebnis-und Finanzhaushalt	Ergebnisse 2020 in €	Ansätze 2021 einschl. Nachträge in €	Ansatz 2022 in €	Planungsdaten 2023 in €	Planungsdaten 2024 in €	Planungsdaten 2025 in €
F 34	Finanzmittelüberschuss/-fehlbetrag des Teilhaushalts	0	-42.920	-89.960	-12.960	-12.960	-12.960
F 44	nachrichtlich: Ausgleich Finanzhaushalt	0	-42.920	-29.960	-12.960	-12.960	-12.960

Teilergebnishaushalt Kostenstelle 54110002 Straßenbeleuchtung

Langenhahn

lfd.Nr.	Ergebnis-und Finanzhaushalt	Ergebnisse 2020 in €	Ansätze 2021 einschl. Nachträge in €	Ansatz 2022 in €	Planungsdaten 2023 in €	Planungsdaten 2024 in €	Planungsdaten 2025 in €
E 08	Summe der laufenden Erträge aus Verwaltungstätigkeit	0	0	0	0	0	0
E 10	- Aufwendungen für Sach- und Dienstleistungen	0	20.500	21.200	21.250	21.300	21.350
52210000	Stromkosten	0	7.500	8.200	8.250	8.300	8.350
52338000	Unterhaltung der Straßen, Wege und Plätze	0	13.000	13.000	13.000	13.000	13.000
E 15	Summe der laufenden Aufwendungen aus Verwaltungstätigkeit	0	20.500	21.200	21.250	21.300	21.350
E 16	Laufendes Ergebnis aus Verwaltungstätigkeit	0	-20.500	-21.200	-21.250	-21.300	-21.350
E 20	Ordentliches Ergebnis	0	-20.500	-21.200	-21.250	-21.300	-21.350
E 23	Jahresergebnis (Jahresüberschuss/Jahresfehlbetrag) des Teilhaushalts	0	-20.500	-21.200	-21.250	-21.300	-21.350
F 23	Saldo der ordentlichen u. außerordentlichen Ein- und Auszahlungen	0	-20.500	-21.200	-21.250	-21.300	-21.350
F 34	Finanzmittelüberschuss/-fehlbetrag des Teilhaushalts	0	-20.500	-21.200	-21.250	-21.300	-21.350
F 44	nachrichtlich: Ausgleich Finanzhaushalt	0	-20.500	-21.200	-21.250	-21.300	-21.350

Teilergebnishaushalt Produkt 5530 Friedhofs- und Bestattungswesen

Langenhahn

lfd.Nr.	Ergebnis-und Finanzhaushalt	Ergebnisse 2020 in €	Ansätze 2021 einschl. Nachträge in €	Ansatz 2022 in €	Planungsdaten 2023 in €	Planungsdaten 2024 in €	Planungsdaten 2025 in €
E 02	+ Zuwendungen, allgemeine Umlagen und sonstige Transfererträge	0	583	430	0	0	0
41510000	Sonderposten aus Zuwendungen	0	583	430	0	0	0
E 04	+ Öffentlich-rechtliche Leistungsentgelte	0	1.860	1.860	1.860	1.860	0
43224000	Entgelte für das Bestattungswesen	0	500	500	500	500	0
43910000	Erträge a.d.Auflös.v.SoPo für Grabnutzungsentgelte	0	1.360	1.360	1.360	1.360	0
E 06	+ Kostenerstattungen und Kostenumlagen	0	50	50	50	50	0
44241000	Kostenerstattungen vom Bund	0	50	50	50	50	0
E 08	Summe der laufenden Erträge aus Verwaltungstätigkeit	0	2.493	2.340	1.910	1.910	0
E 09	- Personal - und Versorgungsaufwendungen	0	4.980	4.160	4.250	4.340	4.430
50221000	Vergütungen Arbeitnehmer	0	3.800	3.190	3.260	3.320	3.390
50420000	Beiträge zur gesetzlichen SV für Arbeitnehmer	0	1.090	910	930	950	970
50900000	Pausch. Lohnsteuer (auch Zahl. über Knappschaft)	0	90	60	60	70	70
E 10	- Aufwendungen für Sach- und Dienstleistungen	0	7.900	5.250	3.350	3.360	3.360
52210000	Stromkosten	0	0	100	100	110	110
52230000	Wasser / Abwasser	0	0	500	500	500	500
52240000	Abfall	0	0	1.200	1.200	1.200	1.200
52299999	Energie / Wasser / Abwasser / Abfall	0	2.000	0	0	0	0
52312000	Unterhaltung der Außenanlagen	0	5.000	500	500	500	500
52313000	Unterhaltung der Gebäude	0	200	200	200	200	200
52320000	Bewirtschaftungskosten	0	100	250	250	250	250
52920000	Sonst. Aufwendungen für Dienstleistungen	0	600	2.500	600	600	600
E 11	- Abschreibungen	0	4.477	4.310	3.850	3.850	3.850
53490000	mit sonstigen Gebäuden	0	266	270	270	270	270
53580000	Straßen, Wege, Plätze und Verkehrslenk.g.anlagen	0	202	160	160	160	160
53852000	Geschäftsausstattung	0	4.009	3.880	3.420	3.420	3.420
E 14	- Sonstige laufende Aufwendungen	0	130	150	150	150	150
56410000	Versicherungsbeiträge	0	130	0	0	0	0
56411000	Gebäudeversicherungen	0	0	20	20	20	20

Teilergebnishaushalt Produkt 5530 Friedhofs- und Bestattungswesen

Langenhahn

lfd.Nr.	Ergebnis- und Finanzhaushalt	Ergebnisse 2020 in €	Ansätze 2021 einschl. Nachträge in €	Ansatz 2022 in €	Planungsdaten 2023 in €	Planungsdaten 2024 in €	Planungsdaten 2025 in €
56430000	Sonstige Beiträge	0	0	130	130	130	130
E 15	Summe der laufenden Aufwendungen aus Verwaltungstätigkeit	0	17.487	13.870	11.600	11.700	11.790
E 16	Laufendes Ergebnis aus Verwaltungstätigkeit	0	-14.994	-11.530	-9.690	-9.790	-11.790
E 20	Ordentliches Ergebnis	0	-14.994	-11.530	-9.690	-9.790	-11.790
E 23	Jahresergebnis (Jahresüberschuss/Jahresfehlbetrag) des Teilhaushalts	0	-14.994	-11.530	-9.690	-9.790	-11.790
F 23	Saldo der ordentlichen u. außerordentlichen Ein- und Auszahlungen	0	-12.460	-9.010	-7.200	-7.300	-7.940
F 25	+ Einzahlungen aus Beiträgen und ähnlichen Entgelten	0	3.000	3.000	3.000	3.000	3.000
68270000	Grabnutzungsentgelte	0	3.000	3.000	3.000	3.000	3.000
F 27	Summe der Einzahlungen aus Investitionstätigkeit	0	3.000	3.000	3.000	3.000	3.000
F 33	Saldo der Ein- und Auszahlungen aus Investitionstätigkeit	0	3.000	3.000	3.000	3.000	3.000
F 34	Finanzmittelüberschuss/-fehlbetrag des Teilhaushalts	0	-9.460	-6.010	-4.200	-4.300	-4.940
F 44	nachrichtlich: Ausgleich Finanzhaushalt	0	-12.460	-9.010	-7.200	-7.300	-7.940

Teilergebnishaushalt Produkt 5559 Feldwege, Landwirtschaftswege, Wirtschaftswege

Langenhahn

lfd.Nr.	Ergebnis- und Finanzhaushalt	Ergebnisse 2020 in €	Ansätze 2021 einschl. Nachträge in €	Ansatz 2022 in €	Planungsdaten 2023 in €	Planungsdaten 2024 in €	Planungsdaten 2025 in €
E 08	Summe der laufenden Erträge aus Verwaltungstätigkeit	0	0	0	0	0	0
E 10	- Aufwendungen für Sach- und Dienstleistungen	0	5.000	97.500	3.000	3.000	3.000
52338000	Unterhaltung der Straßen, Wege und Plätze	0	5.000	97.500	3.000	3.000	3.000
E 11	- Abschreibungen	0	27	0	0	0	0
53220000	AfA immat. VG aus gel. zweckgeb. Zuwendungen	0	27	0	0	0	0
E 15	Summe der laufenden Aufwendungen aus Verwaltungstätigkeit	0	5.027	97.500	3.000	3.000	3.000
E 16	Laufendes Ergebnis aus Verwaltungstätigkeit	0	-5.027	-97.500	-3.000	-3.000	-3.000
E 20	Ordentliches Ergebnis	0	-5.027	-97.500	-3.000	-3.000	-3.000
E 23	Jahresergebnis (Jahresüberschuss/Jahresfehlbetrag) des Teilhaushalts	0	-5.027	-97.500	-3.000	-3.000	-3.000
F 23	Saldo der ordentlichen u. außerordentlichen Ein- und Auszahlungen	0	-5.000	-97.500	-3.000	-3.000	-3.000
F 34	Finanzmittelüberschuss/-fehlbetrag des Teilhaushalts	0	-5.000	-97.500	-3.000	-3.000	-3.000
F 44	nachrichtlich: Ausgleich Finanzhaushalt	0	-5.000	-97.500	-3.000	-3.000	-3.000

Ortsgemeinde Langenhahn

6.4 Produkthaushaltsbuch 2022

**Teilhaushalt 50
Finanzen**

Teilergebnishaushalt Teilhaushalt 50 Finanzen

Langenhahn

lfd.Nr.	Ergebnis-und Finanzhaushalt	Ergebnisse 2020 in €	Ansätze 2021 einschl. Nachträge in €	Ansatz 2022 in €	Planungsdaten 2023 in €	Planungsdaten 2024 in €	Planungsdaten 2025 in €
E 02	+ Zuwendungen, allgemeine Umlagen und sonstige Transfererträge	0	37.120	35.900	0	0	0
E 05	+ Privatrechtliche Leistungsentgelte	0	102.350	71.170	71.170	71.170	71.170
E 08	Summe der laufenden Erträge aus Verwaltungstätigkeit	0	139.470	107.070	71.170	71.170	71.170
E 10	- Aufwendungen für Sach- und Dienstleistungen	0	316.690	130.350	105.350	105.350	105.350
E 11	- Abschreibungen	0	323	0	0	0	0
E 14	- Sonstige laufende Aufwendungen	0	6.040	5.860	5.860	5.860	5.860
E 15	Summe der laufenden Aufwendungen aus Verwaltungstätigkeit	0	323.053	136.210	111.210	111.210	111.210
E 16	Laufendes Ergebnis aus Verwaltungstätigkeit	0	-183.583	-29.140	-40.040	-40.040	-40.040
E 19	Saldo der Zins- und sonstigen Finanzerträge und -aufwendungen	0	0	0	0	0	0
E 20	Ordentliches Ergebnis	0	-183.583	-29.140	-40.040	-40.040	-40.040
E 23	Jahresergebnis (Jahresüberschuss/Jahresfehlbetrag) des Teilhaushalts	0	-183.583	-29.140	-40.040	-40.040	-40.040
F 23	Saldo der ordentlichen u. außerordentlichen Ein- und Auszahlungen	0	-183.260	-29.140	-40.040	-40.040	-40.040
F 27	Summe der Einzahlungen aus Investitionstätigkeit	0	0	0	0	0	0
F 32	Summe der Auszahlungen aus Investitionstätigkeit	0	0	0	0	0	0
F 33	Saldo der Ein- und Auszahlungen aus Investitionstätigkeit	0	0	0	0	0	0
F 34	Finanzmittelüberschuss/-fehlbetrag des Teilhaushalts	0	-183.260	-29.140	-40.040	-40.040	-40.040
F 38	Veränderung der liquiden Mittel (ohne durchlaufende Gelder)	0	0	0	0	0	0
F 39	Saldo d. Ein- und Auszahlungen aus Krediten zur Liquiditätssicherung	0	0	0	0	0	0
F 40	Saldo der Ein- und Auszahlungen aus Finanzierungstätigkeit	0	0	0	0	0	0
F 41	Saldo der durchlaufenden Gelder	0	0	0	0	0	0
F 42	Verwendung Finanzmittelüberschuss/ Deckung Finanzmittelfehlbetrag	0	0	0	0	0	0
F 43	Veränderung der liquiden Mittel (einschließlich durchlaufender Gelder)	0	0	0	0	0	0
F 44	nachrichtlich: Ausgleich Finanzhaushalt	0	-183.260	-29.140	-40.040	-40.040	-40.040

Teilergebnishaushalt Produkt 1142 Liegenschaften

Langenhahn

lfd.Nr.	Ergebnis-und Finanzhaushalt	Ergebnisse 2020 in €	Ansätze 2021 einschl. Nachträge in €	Ansatz 2022 in €	Planungsdaten 2023 in €	Planungsdaten 2024 in €	Planungsdaten 2025 in €
E 05	+ Privatrechtliche Leistungsentgelte	0	29.630	29.880	29.880	29.880	29.880
44122000	Landpachten	0	29.630	29.880	29.880	29.880	29.880
E 08	Summe der laufenden Erträge aus Verwaltungstätigkeit	0	29.630	29.880	29.880	29.880	29.880
E 10	- Aufwendungen für Sach- und Dienstleistungen	0	160.840	25.840	840	840	840
52230000	Wasser / Abwasser	0	0	840	840	840	840
52299999	Energie / Wasser / Abwasser / Abfall	0	840	0	0	0	0
52312000	Unterhaltung der Außenanlagen	0	160.000	25.000	0	0	0
E 14	- Sonstige laufende Aufwendungen	0	1.370	1.350	1.350	1.350	1.350
56810000	Grundsteuer	0	1.370	1.350	1.350	1.350	1.350
E 15	Summe der laufenden Aufwendungen aus Verwaltungstätigkeit	0	162.210	27.190	2.190	2.190	2.190
E 16	Laufendes Ergebnis aus Verwaltungstätigkeit	0	-132.580	2.690	27.690	27.690	27.690
E 20	Ordentliches Ergebnis	0	-132.580	2.690	27.690	27.690	27.690
E 23	Jahresergebnis (Jahresüberschuss/Jahresfehlbetrag) des Teilhaushalts	0	-132.580	2.690	27.690	27.690	27.690
F 23	Saldo der ordentlichen u. außerordentlichen Ein- und Auszahlungen	0	-132.580	2.690	27.690	27.690	27.690
F 34	Finanzmittelüberschuss/-fehlbetrag des Teilhaushalts	0	-132.580	2.690	27.690	27.690	27.690
F 44	nachrichtlich: Ausgleich Finanzhaushalt	0	-132.580	2.690	27.690	27.690	27.690

Teilergebnishaushalt Produkt 5551 Kommunale Forstwirtschaft

Langenhahn

lfd.Nr.	Ergebnis-und Finanzhaushalt	Ergebnisse 2020 in €	Ansätze 2021 einschl. Nachträge in €	Ansatz 2022 in €	Planungsdaten 2023 in €	Planungsdaten 2024 in €	Planungsdaten 2025 in €
E 02	+ Zuwendungen, allgemeine Umlagen und sonstige Transfererträge	0	37.120	35.900	0	0	0
41442000	Zuwendungen für laufende Zwecke vom Land	0	37.120	35.900	0	0	0
E 05	+ Privatrechtliche Leistungsentgelte	0	72.720	41.290	41.290	41.290	41.290
44110000	Erträge aus Verkäufen (einschl. gewerb. Tätigkeit)	0	68.090	36.690	36.690	36.690	36.690
44122000	Landpachten	0	750	750	750	750	750
44123000	Jagdpacht	0	3.880	3.850	3.850	3.850	3.850
E 08	Summe der laufenden Erträge aus Verwaltungstätigkeit	0	109.840	77.190	41.290	41.290	41.290
E 10	- Aufwendungen für Sach- und Dienstleistungen	0	155.850	104.510	104.510	104.510	104.510
52542000	Kostenerstattungen an das Land	0	13.260	13.970	13.970	13.970	13.970
52910000	Sonst. Aufwendungen für Sachleistungen	0	35.770	0	0	0	0
52911100	Umlage Sachkosten Forstrevier Bellingen	0	0	29.120	29.120	29.120	29.120
52920000	Sonst. Aufwendungen für Dienstleistungen	0	106.820	0	0	0	0
52921000	Dienstleistungen Kommunale Forstwirtschaft	0	0	61.420	61.420	61.420	61.420
E 11	- Abschreibungen	0	323	0	0	0	0
53230000	AfA immat. VG aus gel. Zuw. als Nutzungsber.	0	323	0	0	0	0
E 14	- Sonstige laufende Aufwendungen	0	4.670	4.510	4.510	4.510	4.510
56410000	Versicherungsbeiträge	0	3.620	0	0	0	0
56419000	Sonstige Versicherungen	0	0	160	160	160	160
56430000	Sonstige Beiträge	0	0	3.360	3.360	3.360	3.360
56810000	Grundsteuer	0	1.050	990	990	990	990
E 15	Summe der laufenden Aufwendungen aus Verwaltungstätigkeit	0	160.843	109.020	109.020	109.020	109.020
E 16	Laufendes Ergebnis aus Verwaltungstätigkeit	0	-51.003	-31.830	-67.730	-67.730	-67.730
E 20	Ordentliches Ergebnis	0	-51.003	-31.830	-67.730	-67.730	-67.730
E 23	Jahresergebnis (Jahresüberschuss/Jahresfehlbetrag) des Teilhaushalts	0	-51.003	-31.830	-67.730	-67.730	-67.730
F 23	Saldo der ordentlichen u. außerordentlichen Ein- und Auszahlungen	0	-50.680	-31.830	-67.730	-67.730	-67.730
F 34	Finanzmittelüberschuss/-fehlbetrag des Teilhaushalts	0	-50.680	-31.830	-67.730	-67.730	-67.730
F 44	nachrichtlich: Ausgleich Finanzhaushalt	0	-50.680	-31.830	-67.730	-67.730	-67.730

Ortsgemeinde Langenhahn

6.5 Produkthaushaltsbuch 2022

**Teilhaushalt 60
Zentrale Finanzdienstleistungen**

Teilergebnishaushalt Teilhaushalt 60 Zentrale Finanzleistungen

Langenhahn

lfd.Nr.	Ergebnis- und Finanzhaushalt	Ergebnisse 2020 in €	Ansätze 2021 einschl. Nachträge in €	Ansatz 2022 in €	Planungsdaten 2023 in €	Planungsdaten 2024 in €	Planungsdaten 2025 in €
E 01	+ Steuern und ähnliche Abgaben	0	2.583.230	3.249.050	2.998.450	3.031.450	3.061.450
E 08	Summe der laufenden Erträge aus Verwaltungstätigkeit	0	2.583.230	3.249.050	2.998.450	3.031.450	3.061.450
E 12	- Zuwendungen, Umlagen und sonstige Transferaufwendungen	0	2.343.960	2.258.160	2.490.930	2.519.970	2.546.370
E 15	Summe der laufenden Aufwendungen aus Verwaltungstätigkeit	0	2.343.960	2.258.160	2.490.930	2.519.970	2.546.370
E 16	Laufendes Ergebnis aus Verwaltungstätigkeit	0	239.270	990.890	507.520	511.480	515.080
E 18	- Zins- und sonstige Finanzaufwendungen	0	3.200	7.500	7.500	7.500	7.500
E 19	Saldo der Zins- und sonstigen Finanzerträge und -aufwendungen	0	3.200	7.500	7.500	7.500	7.500
E 20	Ordentliches Ergebnis	0	236.070	983.390	500.020	503.980	507.580
E 23	Jahresergebnis (Jahresüberschuss/Jahresfehlbetrag) des Teilhaushalts	0	236.070	983.390	500.020	503.980	507.580
F 23	Saldo der ordentlichen u. außerordentlichen Ein- und Auszahlungen	0	235.770	983.390	500.020	503.980	507.580
F 27	Summe der Einzahlungen aus Investitionstätigkeit	0	0	0	0	0	0
F 32	Summe der Auszahlungen aus Investitionstätigkeit	0	0	0	0	0	0
F 33	Saldo der Ein- und Auszahlungen aus Investitionstätigkeit	0	0	0	0	0	0
F 34	Finanzmittelüberschuss/-fehlbetrag des Teilhaushalts	0	235.770	983.390	500.020	503.980	507.580
F 38	Veränderung der liquiden Mittel (ohne durchlaufende Gelder)	0	754.990	188.240	-136.020	-145.140	-142.200
F 39	Saldo d. Ein- und Auszahlungen aus Krediten zur Liquiditätssicherung	0	0	0	0	0	0
F 40	Saldo der Ein- und Auszahlungen aus Finanzierungstätigkeit	0	754.990	188.240	-136.020	-145.140	-142.200
F 41	Saldo der durchlaufenden Gelder	0	0	0	0	0	0
F 42	Verwendung Finanzmittelüberschuss/ Deckung Finanzmittelfehlbetrag	0	754.990	188.240	-136.020	-145.140	-142.200
F 43	Veränderung der liquiden Mittel (einschließlich durchlaufender Gelder)	0	-754.990	-188.240	136.020	145.140	142.200
F 44	nachrichtlich: Ausgleich Finanzhaushalt	0	235.770	983.390	500.020	503.980	507.580

Teilergebnishaushalt Produkt 6110 Steuern, allgemeine Zuweisungen, allgemeine Umlagen

Langenhahn

lfd.Nr.	Ergebnis-und Finanzhaushalt	Ergebnisse 2020 in €	Ansätze 2021 einschl. Nachträge in €	Ansatz 2022 in €	Planungsdaten 2023 in €	Planungsdaten 2024 in €	Planungsdaten 2025 in €
E 01	+ Steuern und ähnliche Abgaben	2.887.784,36	2.583.230	3.249.050	2.998.450	3.031.450	3.061.450
40110000	Grundsteuer A	1.855,92	1.840	1.880	1.880	1.880	1.880
40120000	Grundsteuer B	156.947,58	156.960	158.070	158.070	158.070	158.070
40130000	Gewerbesteuer	2.077.030,74	1.700.000	2.282.000	2.000.000	2.000.000	2.000.000
40210000	Gemeindeanteil an der Einkommensteuer	492.602,93	555.650	621.180	646.000	674.000	701.000
40220000	Gemeindeanteil an der Umsatzsteuer	102.921,16	100.330	116.670	120.000	123.000	125.000
40330000	Hundesteuer	5.127,92	5.060	4.940	4.500	4.500	4.500
40521000	Familienleistungsausgleich	51.298,11	63.390	64.310	68.000	70.000	71.000
E 08	Summe der laufenden Erträge aus Verwaltungstätigkeit	2.887.784,36	2.583.230	3.249.050	2.998.450	3.031.450	3.061.450
E 12	- Zuwendungen, Umlagen und sonstige Transferaufwendungen	2.293.975,59	2.343.960	2.258.160	2.490.930	2.519.970	2.546.370
54310000	Gewerbesteuerumlage	200.076,59	168.020	223.900	196.800	196.800	196.800
54412000	Finanzausgleichsumlage	95.676,00	94.740	78.900	108.430	111.730	114.730
54421000	Kreisumlage	1.024.730,00	1.067.280	1.002.750	1.120.870	1.134.070	1.146.070
54423000	Verbandsgemeindeumlage	973.493,00	1.013.920	952.610	1.064.830	1.077.370	1.088.770
E 15	Summe der laufenden Aufwendungen aus Verwaltungstätigkeit	2.293.975,59	2.343.960	2.258.160	2.490.930	2.519.970	2.546.370
E 16	Laufendes Ergebnis aus Verwaltungstätigkeit	593.808,77	239.270	990.890	507.520	511.480	515.080
E 20	Ordentliches Ergebnis	593.808,77	239.270	990.890	507.520	511.480	515.080
E 23	Jahresergebnis (Jahresüberschuss/Jahresfehlbetrag) des Teilhaushalts	593.808,77	239.270	990.890	507.520	511.480	515.080
F 23	Saldo der ordentlichen u. außerordentlichen Ein- und Auszahlungen	643.456,54	239.270	990.890	507.520	511.480	515.080
F 34	Finanzmittelüberschuss/-fehlbetrag des Teilhaushalts	643.456,54	239.270	990.890	507.520	511.480	515.080
F 44	nachrichtlich: Ausgleich Finanzhaushalt	643.456,540	239.270	990.890	507.520	511.480	515.080

Teilergebnishaushalt Produkt 6120 Sonstige allgemeine Finanzwirtschaft

Langenhahn

lfd.Nr.	Ergebnis-und Finanzhaushalt	Ergebnisse 2020 in €	Ansätze 2021 einschl. Nachträge in €	Ansatz 2022 in €	Planungsdaten 2023 in €	Planungsdaten 2024 in €	Planungsdaten 2025 in €
E 08	Summe der laufenden Erträge aus Verwaltungstätigkeit	0	0	0	0	0	0
E 15	Summe der laufenden Aufwendungen aus Verwaltungstätigkeit	0	0	0	0	0	0
E 16	Laufendes Ergebnis aus Verwaltungstätigkeit	0	0	0	0	0	0
E 18	- Zins- und sonstige Finanzaufwendungen	0	3.200	7.500	7.500	7.500	7.500
57430000	Zinsaufwendungen an Gemeinden und Gemeindeverbände	0	3.200	7.500	7.500	7.500	7.500
E 19	Saldo der Zins- und sonstigen Finanzerträge und -aufwendungen	0	3.200	7.500	7.500	7.500	7.500
E 20	Ordentliches Ergebnis	0	-3.200	-7.500	-7.500	-7.500	-7.500
E 23	Jahresergebnis (Jahresüberschuss/Jahresfehlbetrag) des Teilhaushalts	0	-3.200	-7.500	-7.500	-7.500	-7.500
F 23	Saldo der ordentlichen u. außerordentlichen Ein- und Auszahlungen	0	-3.500	-7.500	-7.500	-7.500	-7.500
F 34	Finanzmittelüberschuss/-fehlbetrag des Teilhaushalts	0	-3.500	-7.500	-7.500	-7.500	-7.500
F 38	Veränderung der liquiden Mittel (ohne durchlaufende Gelder)	0	754.990	188.240	-136.020	-145.140	-142.200
F 38 OG A	Abnahme der Forderungen gegenüber der VG aus dem	0	754.990	188.240	0	0	0
F 38 OG S	Veränd. der Forderungen gegenüber der VG aus dem	0	754.990	188.240	-136.020	-145.140	-142.200
F 38 OG Z	Zunahme der Forderungen gegenüber der VG aus dem	0	0	0	136.020	145.140	142.200
F 40	Saldo der Ein- und Auszahlungen aus Finanzierungstätigkeit	0	754.990	188.240	-136.020	-145.140	-142.200
F 42	Verwendung Finanzmittelüberschuss/ Deckung Finanzmittelfehlbetrag d. Teilhaush.	0	754.990	188.240	-136.020	-145.140	-142.200
F 43	Veränderung der liquiden Mittel (einschließlich durchlaufender Gelder)	0	-754.990	-188.240	136.020	145.140	142.200
F 44	nachrichtlich: Ausgleich Finanzhaushalt	0	-3.500	-7.500	-7.500	-7.500	-7.500

Ortsgemeinde Langenhahn

7. Bilanz

Die Bilanz zum 31.12.2020 wurde vom Ortsgemeinderat am 13.09.2021 festgestellt.

Bilanz 2020
Langenhahn

Aktiva				Passiva			
Beschreibung	31.12.2019	31.12.2020	Veränderung	Beschreibung	31.12.2019	31.12.2020	Veränderung
1. Anlagevermögen	6.627.621,15	6.511.526,87	-116.094,28	1. Eigenkapital	7.785.440,84	8.142.139,43	356.698,59
1.1 Immaterielle Vermögensgegenstände	7.904,99	7.341,98	-563,01	1.1 Kapitalrücklage	7.239.503,32	7.785.440,84	545.937,52
1.1.1 Gewerbliche Schutzrechte und ähnliche Rechte und Werte sowie Lizenzen	1,00	1,00		1.2 Sonstige Rücklagen			
1.1.2 Geleistete Zuwendungen	1.480,80	1.453,88	-26,92	1.3 Jahresüberschuss / Jahresfehlbetrag (ab 2017)	545.937,52	356.698,59	-189.238,93
1.1.3 Gezahlte Investitionszuschüsse	6.423,19	5.887,10	-536,09	1.4 Nicht durch Eigenkapital gedeckter Fehlbetrag (ab 2017)			
1.1.4 Geschäfts- oder Firmenwert				2. Sonderposten	2.229.757,91	2.156.959,72	-72.798,19
1.1.5 Anzahlungen auf immaterielle Vermögensgegenstände				2.1 Sonderposten für Belastungen aus dem kommunalen Finanzausgleich			
1.2 Sachanlagen	6.619.716,16	6.504.184,89	-115.531,27	2.2 Sonderposten zum Anlagevermögen	2.206.840,67	2.131.573,74	-75.266,93
1.2.1 Wald, Forsten	1.685.424,92	1.685.424,92		2.2.1 Sonderposten aus Zuwendungen	1.068.445,62	1.044.958,50	-23.487,12
1.2.2 Sonstige unbebaute Grundstücke und grundstücksgleiche Rechte	301.812,38	301.812,38		2.2.2 Sonderposten aus Beiträgen und ähnlichen Entgelten	1.136.183,15	1.083.574,83	-52.608,32
1.2.3 Bebaute Grundstücke und grundstücksgleiche Rechte	1.753.910,65	1.723.661,74	-30.248,91	2.2.3 Sonderposten aus Anzahlungen für Anlagevermögen	2.211,90	3.040,41	828,51
1.2.4 Infrastrukturvermögen	2.757.012,18	2.682.997,00	-74.015,18	2.3 Sonderposten für den Gebührenaussgleich			
1.2.5 Bauten auf fremden Grund und Boden				2.4 Sonderposten mit Rücklageanteil			
1.2.6 Kunstgegenstände, Denkmäler	335,13	168,06	-167,07	2.5 Sonderposten aus Grabnutzungsentgelten			
1.2.7 Maschinen, technische Anlagen, Fahrzeuge	96.764,56	86.010,06	-10.754,50	2.6 Sonderposten aus Anzahlungen für Grabnutzungsentgelte	22.917,24	25.385,98	2.468,74
1.2.8 Betriebs- und Geschäftsausstattung	24.456,34	24.110,73	-345,61	2.7 Sonstige Sonderposten			
1.2.9 Pflanzen und Tiere				3. Rückstellungen	75.207,56	80.869,97	5.662,41
1.2.10 Geleistete Anzahlungen, Anlagen im Bau	0,00	0,00		3.1 Rückstellungen für Pensionen und ähnliche Verpflichtungen	66.751,00	68.442,00	1.691,00
1.3 Finanzanlagen	0,00	0,00		3.2 Steuerrückstellungen			
1.3.1 Anteile an verbundenen Unternehmen				3.3 Rückstellungen für latente Steuern			
1.3.2 Ausleihungen an verbundene Unternehmen				3.4 Sonstige Rückstellungen	8.456,56	12.427,97	3.971,41
1.3.3 Beteiligungen				4. Verbindlichkeiten	31.432,32	38.768,56	7.336,24
1.3.4 Ausleihungen an Unternehmen, mit denen ein Beteiligungsverh. besteht				4.1 Anleihen			
1.3.5 Sondervermögen, Zweckverbände, Anstalten des öffentlichen Rechts, rechtsfähige kommunale Stiftungen				4.2 Verbindlichkeiten aus Kreditaufnahmen	0,00	0,00	
1.3.6 Ausleihungen an Sondervermögen, Zweckverbände, Anstalten des öffentl. Rechts, rechtsfähige kommunale Stiftungen				4.2.1 Verbindlichkeiten aus Kreditaufnahmen für Investitionen			
1.3.7 Sonstige Wertpapiere des Anlagevermögens				4.2.2 Verbindlichkeiten aus Kreditaufnahmen zur Liquiditätssicherung			
1.3.8 Sonstige Ausleihungen				4.2.3 Sonstige Verbindlichkeiten gegenüber Kreditinstituten			
2. Umlaufvermögen	3.494.251,77	3.907.226,27	412.974,50	4.3 Verbindlichkeiten aus Vorgängen, die Kreditaufnahmen wirtschaftlich gleichkommen			
2.1 Vorräte	419.483,15	419.483,15		4.4 Erhaltene Anzahlungen auf Bestellungen			
2.1.1 Roh-, Hilfs- und Betriebsstoffe				4.5 Verbindlichkeiten aus Lieferungen und Leistungen	7.343,28	30.414,86	23.071,58
2.1.2 Unfertige Erzeugnisse, unfertige Leistungen				4.6 Verbindlichkeiten aus Transferleistungen	17.475,79	0,00	-17.475,79
2.1.3 Fertige Erzeugnisse, fertige Leistungen und Waren	419.483,15	419.483,15		4.7 Verbindlichkeiten gegenüber verbundenen Unternehmen			
2.1.4 Geleistete Anzahlungen auf Vorräte				4.8 Verbindlichkeiten gegenüber Unternehmen, mit Beteilig.-Verh.			
2.2 Forderungen und sonstige Vermögensgegenstände	3.074.768,62	3.487.743,12	412.974,50	4.9 Verbindlichkeiten gegenüber Sondervermögen, Zweckverbänden, Anstalten des öff. Rechts, rechtsf. komm. Stiftungen	5,78	42,69	36,91
2.2.1 Öffentlich-rechtliche Forderungen, Forderungen aus Transferleistungen	165.888,64	102.702,87	-63.185,77	4.10 Verbindlichkeiten gegenüber dem sonstigen öffentlichen Bereich	6.366,09	8.221,01	1.854,92
2.2.2 Privatrechtliche Forderungen aus Lieferungen und Leistungen	24.098,28	11.954,90	-12.143,38	4.10.1 Verbindlichkeiten gegenüber der Einheitskasse			
2.2.3 Forderungen gegen verbundene Unternehmen				4.11 Sonstige Verbindlichkeiten	241,38	90,00	-151,38
2.2.4 Forderungen gegen Unternehmen, mit denen ein Beteiligungsverh. besteht				5. Rechnungsabgrenzungsposten	1.359,70	1.340,87	-18,83
2.2.5 Forderungen gegen Sondervermögen, Zweckverbände, Anst. d. öff.-Rechts, rechtsfähige komm. Stiftungen	35,19	129,27	94,08				
2.2.6.1 Forderungen gegen den sonstigen öffentlichen Bereich	1.830,00	0,00	-1.830,00				
2.2.6.2 Forderungen aus der Einheitskasse	2.880.425,36	3.371.996,70	491.571,34				
2.2.7 Sonstige Vermögensgegenstände	2.491,15	959,38	-1.531,77				
2.3 Wertpapiere des Umlaufvermögens							
2.3.1 Anteile an verbundenen Unternehmen							
2.3.2 Sonstige Wertpapiere des Umlaufvermögens							
2.4 Kassenbestand, Bundesbankguthaben, Guthaben bei der EZB							
3. Ausgleichsposten für latente Steuern							
4. Rechnungsabgrenzungsposten	1.325,41	1.325,41	0,00				
4.1 Disagio							
4.2 Sonstige Rechnungsabgrenzungsposten	1.325,41	1.325,41					
5. Nicht durch Eigenkapital gedeckter Fehlbetrag							
Bilanzsumme Aktiva	10.123.198,33	10.420.078,55	296.880,22	Bilanzsumme Passiva	10.123.198,33	10.420.078,55	296.880,22

Festgestellt

Frank Weingarten, Bürgermeister

Ortsgemeinde Langenhahn

8. Übersicht über die Verpflichtungsermächtigungen

Verpflichtungsermächtigungen sind im Haushalt 2022 nicht veranschlagt

Ortsgemeinde Langenhahn

9. Übersicht über den voraussichtlichen Stand der Verbindlichkeiten und Kreditübersicht

**Übersicht
über den Stand der Kreditaufnahmen und ähnlicher Vorgänge**

Ifd. Nr.	Art (gem. § 47 Abs. 5 Nr. 4 GemHVO)	Stand Beginn Haushaltsvorjahr	Voraussichtlicher Stand zu Beginn des Haushaltsjahres	Voraussichtlicher Stand zum Ende des Haushaltsjahres
		in €		
1	Anleihen	-	-	-
2	Verbindlichkeiten aus Kreditaufnahmen für Investitionen	-	-	-
3	Verbindlichkeiten aus Kreditaufnahmen zur Liquiditätssicherung ³	-	-	-
4	Verbindlichkeiten aus Vorgängen, die Kreditaufnahmen wirtschaftlich gleichkommen ⁴	-	-	-
5	Summe der Kreditaufnahmen			

Ortsgemeinde Langenhahn

10. Übersicht zur Beurteilung der dauernden Leistungsfähigkeit

Muster 14 (zu § 103 Abs. 2 Satz 3 GemO)

Übersicht zur Beurteilung der dauernden Leistungsfähigkeit (Berechnung der sog. "freien Finanzspitze"; Ausgleich Finanzhaushalt)													
lfd. Nr.	Einzahlungs- und Auszahlungsarten	Ergebnisse des Haushaltsvorjahres	Ansätze des Haushaltsvorjahres einschl. Nachträge	Ansätze des Haushaltsjahres	Planungsdaten des Haushaltsfolgejahres	Planungsdaten des zweiten Haushaltsfolgejahres	Planungsdaten des dritten Haushaltsfolgejahres						
								in €					
Entstehungsrechnung	1	Saldo der ordentlichen und außerordentlichen Ein- und Auszahlungen (§ 2 Abs. 1 Satz 1 Posten F 23 GemHVO)	<i>einschließlich Zinsauszahlungen für bereits genehmigte Kredite</i>		<i>einschließlich Zinsauszahlungen für bereits genehmigte Kredite und für geplante, aber noch nicht genehmigte Kredite</i>								
			498.046,89	-343.490,00	446.310,00	148.020,00	147.140,00	144.200,00					
	2	abzüglich Auszahlungen zur planmäßigen Tilgung von bereits genehmigten Investitionskrediten (§ 2 Abs. 1 Satz 1 Posten F 36 GemHVO)											
	3	Zwischensumme	498.046,89	-343.490,00	446.310,00	148.020,00	147.140,00	144.200,00					
Verwendungsrechnung	4	abzüglich Auszahlungen zur planmäßigen Tilgung von geplanten, aber noch nicht genehmigten Investitionskrediten (§ 2 Abs. 1 Satz 1 Posten F 36 GemHVO)	X	X									
	5	"freie Finanzspitze" (Ziel in allen Jahren: ³ 0)	498.046,89	-343.490,00	446.310,00	148.020,00	147.140,00	144.200,00					
<table border="1" style="width: 100%;"> <tr> <td style="width: 50%;">Endfällige Kredite</td> <td style="width: 50%;">Stand der Kredite zur Liquiditätssicherung</td> </tr> <tr> <td>keine</td> <td>keine</td> </tr> </table>			Endfällige Kredite	Stand der Kredite zur Liquiditätssicherung	keine	keine							
Endfällige Kredite	Stand der Kredite zur Liquiditätssicherung												
keine	keine												

11. Übersicht über die Wirtschaftslage und die voraussichtliche Entwicklung

- a) der Unternehmen, an denen die Gemeinde mit mehr als 50 v.H. beteiligt ist**
- b) der Zweckverbände, bei denen die Gemeinde Mitglied ist**
- c) der rechtsfähigen Anstalten des öffentlichen Rechts, für die die Verbandsgemeinde Gewährträger ist**

Übersicht über die Wirtschaftslage und die voraussichtliche Entwicklung

a) der Unternehmen und Einrichtungen mit eigener Rechtspersönlichkeit an denen die Ortsgemeinde Langenhahn mit mehr als 50% beteiligt ist:

keine

b) der Zweckverbände, bei denen die Ortsgemeinde Langenhahn Mitglied ist:

keine

c) der rechtsfähigen Anstalten des öffentlichen Rechts, für die die Ortsgemeinde Langenhahn Gewährträger ist:

keine

Ortsgemeinde Langenhahn

12. Stellenplan

Stellenplan Langenhahn						
Teilhaushalt Organisationseinheit Beamte/Beschäftigte	Besoldungs- gruppe, Entgelt- gruppe	Einstiegs- amt	Zahl der Stellen			Stellenvermerke ² (z. B. ku, kw) und Erläuterungen ³ (z. B. ATZ AP/FP, Ersatzstelle, Leerstelle, Beurlaubung, Kostentragung durch Dritte, Verlagerung von... bzw. nach ...)
			Soll Haushaltsjahr 2022	Haushaltsvorjahr ...		
				Soll 2021	Ist 30.06. (tatsächliche Besetzung)	Haushaltsjahr 2022
1	2	3	4	5	6	7
A. Gemeindeverwaltung						
Teilhaushalt 10						
Verwaltungssteuerung						
Ortsbürgermeister	Aufw.-Entsch.		1	1	1	
Bauhof						
Gemeindearbeiter	E 5		1	1	1	
Gemeindearbeiter	Pauschal		0,91	0,86	0,86	5 Teilzeitbeschäftigte, geringf. Anhebung
Kindergarten						
Erzieherin (Leitung)	S 13		1	0	1	Stellenanhebung wg. Kinderzahlen
Erzieherin (Leitung/Stellv.)	S 9		1	1	0	
Erzieherin	S 8a		5,66	6,32	4,5	
Teilzeitauszubildende	S 2		0,5	0	0	09/21-08/22, kw. 2023
Hauswirtschaft	Pauschal		0	0,41	0,41	2 Teilzeitbeschäftigte
	EGr. 5		0,35	0	0	Umwandlung und Aufstockung
	EGr. 3		0,35	0	0	Umwandlung und Aufstockung
Reinigung	Pauschal		0,36	0,36	0,36	2 Teilzeitbeschäftigte
			11,13	9,95	8,13	
Nachrichtlich						
Berufspraktikantin	TVPöD		1	1	1	

13. Haushaltsvermerke

A) Deckungsvermerke

1. Innerhalb der Teilhaushalte 10, 35, 40, 50 und 60 sind die Ansätze für Aufwendungen der Kontengruppen

- 52 (Aufwendungen für Sach- und Dienstleistungen)
- 54 (Zuwendungen, Umlagen und sonstige Transferaufwendungen)
- 55 (Aufwendungen der sozialen Sicherung)
- 56 (Sonstige laufende Aufwendungen)

sowie die zugeordneten Auszahlungskonten im Finanzhaushalt **gegenseitig deckungsfähig**.

Mehraufwendungen sowie die zugeordneten Auszahlungskonten im Finanzhaushalt bei Planungsstellen im Produkt 5551 (Kommunale Forstwirtschaft) können **einseitig** durch Einsparungen bei den o. g. Planungsstellen **gedeckt** werden, nicht jedoch umgekehrt.

Hiervon ausgenommen sind:

- 1.1 die Planungsstelle 1110.56920000 (Verfügungsmittel)
- 1.2 die Planungsstellen im Produkt 6110 (Steuern, allgem. Zuweisungen, allgemeine Umlagen)
- 1.3 die Planungsstellen im Produkt 6120 (Sonstige allgemeine Finanzwirtschaft)

2. Über alle Teilhaushalte hinweg sind die Kontengruppe 50 (Personalaufwendungen) und Kontengruppe 51 (Versorgungsaufwendungen) sowie die zugeordneten Auszahlungskonten im Finanzhaushalt **gegenseitig deckungsfähig**.

Hiervon ausgenommen sind:

- 2.1 die nicht zahlungswirksamen Aufwendungen der Kontenarten 507* und 508* (Zuführungen zu Rückstellungen)

3. Die nicht zahlungswirksamen Aufwendungen der Kontenarten 507* und 508* sind **gegenseitig deckungsfähig**.

4. Die Aufwendungen der Kontengruppe 53* (bilanzielle Abschreibungen) sind **gegenseitig deckungsfähig**.

5. Die Ansätze für Aufwendungen im Produkt 5551 (Kommunale Forstwirtschaft) sind **gegenseitig deckungsfähig**.
6. Die Ansätze der Kontengruppe 78* (Auszahlungen aus Investitionstätigkeit) sind innerhalb der Teilhaushalte 10, 35, 40, 50 gegenseitig deckungsfähig (§ 16 Abs. 3 GemHVO)

B) Zweckbindungsvermerke

Die Erträge der folgenden Planungsstellen sind auf die Verwendung bei den angegebenen Aufwendungen beschränkt (§ 15 Abs. 1 GemHVO). Mehrerträge dürfen für entsprechende Mehraufwendungen verwendet werden. Das Gleiche gilt für die zugeordneten Ein- und Auszahlungen im Finanzhaushalt:

- Erträge und Aufwendungen im Deckungskreis 5551 (Produkt 5551)

C) Mehraufwendungen

Mehraufwendungen bei den vorgenannten Planungsstellen gelten nicht als überplanmäßige Aufwendungen bzw. Auszahlungen

D) Sicherstellung der Finanzierung

Vorhaben, für die Zuweisungen und Zuschüsse beantragt wurden, dürfen gem. § 93 Abs. 5 S. 2 GemO erst begonnen werden, wenn ein Bewilligungsbescheid in der beantragten Höhe vorliegt, bzw. bei niedrigerer Bewilligung die Finanzierung durch andere Erträge/Einzahlungen sichergestellt werden kann.